



GACETA DEL GOBIERNO



Periódico Oficial del Gobierno Constitucional del Estado de México
REGISTRO DGC NUM. 001 1021 CARACTERISTICAS 113282801

Mariano Matamoros Sur No. 308 C.P. 50130
Tomo CLXIV

Toluca de Lerdo, Méx., viernes 5 de diciembre de 1997
No. 112

SECRETARIA DE DESARROLLO AGROPECUARIO

SUMARIO:

FIDEICOMISO Fondo Alianza para el Campo del Estado de México,
informe de avances segundo semestre 1997.

SECCION TERCERA

PODER EJECUTIVO DEL ESTADO

SECRETARIA DE DESARROLLO AGROPECUARIO



GOBIERNO DEL ESTADO DE MÉXICO
SECRETARIA DE DESARROLLO
AGROPECUARIO

SECRETARIA DE AGRICULTURA,
GANADERIA
Y DESARROLLO RURAL

ESTADO DE MÉXICO ALIANZA PARA EL CAMPO 1997 Fideicomiso Fondo Alianza para el Campo del Estado de México Informe de Avances 2º semestre 1997

EL 29 DE FEBRERO DE 1996 FUE SUSCRITO ENTRE EL GOBIERNO DEL ESTADO DE MÉXICO Y LA SECRETARIA DE AGRICULTURA GANADERIA Y DESARROLLO RURAL, EL CONVENIO PARA LA REALIZACIÓN DE ACCIONES EN TORNO AL PROGRAMA "ALIANZA PARA EL CAMPO" EN EL ESTADO DE MÉXICO.

LA CLÁUSULA DÉCIMA TERCERA DEL CONVENIO ANTES MENCIONADO. EN LA CUAL SE ESTABLECE QUE "LA OPERACIÓN DEL FIDEICOMISO SE EVALUARA DE ACUERDO CON SUS REGLAS DE

OPERACIÓN EN LOS MESES DE MAYO Y OCTUBRE DE CADA AÑO. INCLUYE LOS ESTADOS FINANCIEROS DEL FIDEICOMISO, LAS METAS ALCANZADAS Y LAS LISTAS DE LAS PERSONAS QUE SE BENEFICIARON CON LOS PROGRAMAS, O BIEN EL NÚMERO DE LOS BENEFICIADOS POR ZONA CUANDO LA RELACIÓN DE LOS MISMOS FUERA MUY EXTENSA, ASÍ COMO LOS MONTOS QUE LES FUERON ENTREGADOS. PARA DAR CUMPLIMIENTO SE PUBLICARÁN SEMESTRALMENTE EN EL DIARIO LOCAL DE MAYOR CIRCULACIÓN Y/O EN LA GACETA DE GOBIERNO DEL ESTADO INMEDIATAMENTE DESPUÉS DE LA EVALUACIÓN". ASIMISMO EN LA DÉCIMO SEXTA REUNION ORDINARIA DEL COMITÉ TÉCNICO DEL FIDEICOMISO FONDO ALIANZA PARA EL CAMPO (FACEM) CELEBRADA EL 24 DE OCTUBRE DE 1997, EN EL CONJUNTO SEDAGRO UBICADO EN EL MUNICIPIO DE METEPEC, MEXICO, SE SOMETIO A CONSIDERACION DEL COMITÉ TÉCNICO DEL FACEM EL DISEÑO DE LA PUBLICACIÓN DE RESULTADOS Y BENEFICIARIOS EN GACETA DE GOBIERNO TOMANDOSE EL SIGUIENTE:

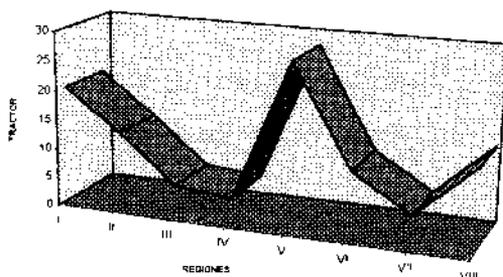
ACUERDO FACEM 016-04/97

SE INSTRUYE AL SECRETARIO TÉCNICO DEL FACEM PARA QUE SEAN PUBLICADOS, EN GACETA DEL GOBIERNO, LOS RESULTADOS DE LOS PROGRAMAS DE LA ALIANZA, CON CIFRAS EL 31 DE OCTUBRE, CORRESPONDIENTES AL SEGUNDO SEMESTRE DE 1997, APROBANDO LA UTILIZACIÓN DEL FORMATO DEL SEGUNDO SEMESTRE DE 1996

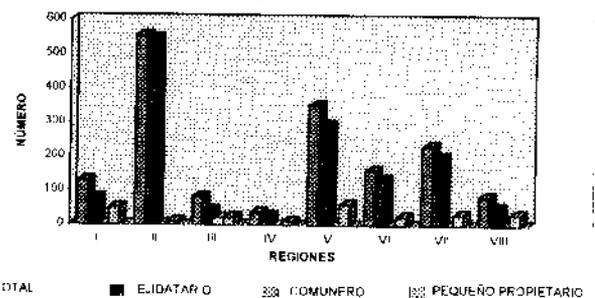
PROGRAMA: APOYO A LA MECANIZACIÓN DEL CAMPO

REGIÓN	NÚMERO				AVANCE			BENEFICIADOS *				IMPORTE DEL APOYO GUBERNAMENTAL (EN PESOS)		
	MUNICIPIO	%	LOCALIDAD	%	U.MEDIDA	CANTIDAD	%	TOTAL	EJIDATARIO	COMUNERO	PEQUEÑO PROPIETARIO	%	%	
AVANCE 1er. SEMESTRE														
I	10	18	20	20	TRACTOR	20	20	128	80		48	8	500 000.00	20
II	11	20	12	13	TRACTOR	13	13	554	546		8	34	280 000.00	11
III	4	7	5	5	TRACTOR	5	5	83	42	30	7	5	150 000.00	5
IV	2	6	4	4	TRACTOR	4	4	35	26		10	7	120 500.00	4
V	8	16	28	28	TRACTOR	28	28	252	293		59	29	840 000.00	28
VI	5	15	11	11	TRACTOR	11	11	180	136		24	10	330 000.00	11
VII	4	7	5	5	TRACTOR	5	5	232	201		31	14	150 000.00	5
VIII	6	11	14	14	TRACTOR	14	14	85	53		32	5	420 000.00	14
SUBTOTAL:	55	100	100	100	TRACTOR	100	100	1,830	1,377	28	233	198	3,000,000.00	100
TOTAL:	55	100	100	100	TRACTOR	100	100	1,830	1,377	28	233	198	3,000,000.00	100

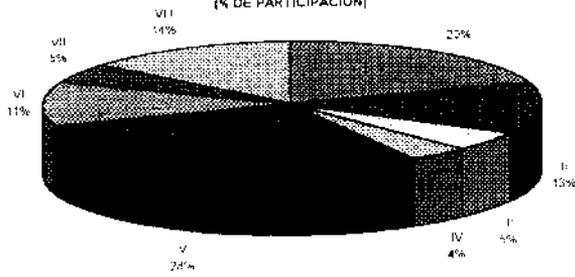
MECANIZACIÓN DEL CAMPO



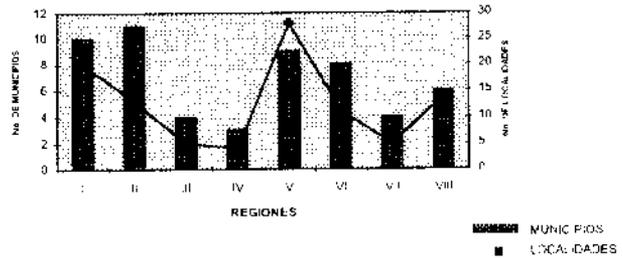
PRODUCTORES BENEFICIADOS



INVERSION EJERCIDA POR REGION (% DE PARTICIPACION)



ALCANCES REGIONALES

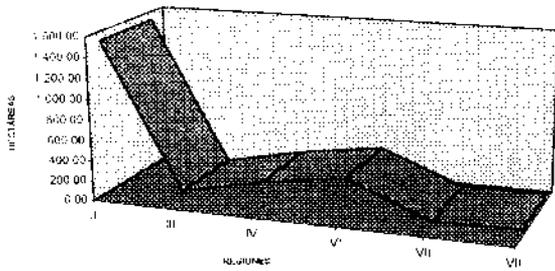


La relación de beneficiados está a disposición en las oficinas de las Delegaciones Regionales de Desarrollo Agropecuario respectivas.

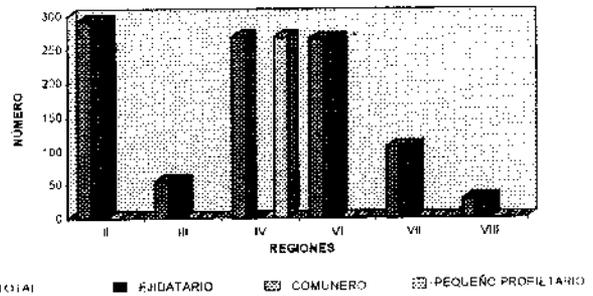
PROGRAMA: FOMENTO FRUTICOLA

REGION	NUMERO				AVANCE			BENEFICIADOS *			%	IMPORTE DEL APOYO GUBERNAMENTAL (EN PESOS)	%		
	MUNICIPIO	%	LOCALIDAD	%	U.MEDIDA	CANTIDAD	%	TOTAL	EJIDATARIO	COMUNERO				PEQUEÑO PROPIETARIO	
AVANCE 1º SEMESTRE															
II	5	31	18	17	HECTAREA	1,511.75	63	252	292	-	-	25	364,152.71	14	
III	6	23	6	6	HECTAREA	102.75	4	54	55	-	-	5	29,237.51	4	
IV	2	8	4	4	HECTAREA	258.00	11	268	-	-	268	26	76,259.46	3	
VI	5	19	52	50	HECTAREA	364.73	16	265	265	-	-	26	116,597.51	30	
VII	2	8	5	5	HECTAREA	63.75	3	106	106	-	-	11	17,266.41	2	
VIII	3	11	19	18	HECTAREA	68.25	3	27	27	-	-	3	19,795.06	2	
SUBTOTAL:	26	100	104	100	HECTAREA	2,397.23	100	1,013	745	0	268	100	825,238.66	100	
TOTAL:	26	100	104	100	HECTAREA	2,397.23	100	1,013	745	0	268	100	825,238.66	100	

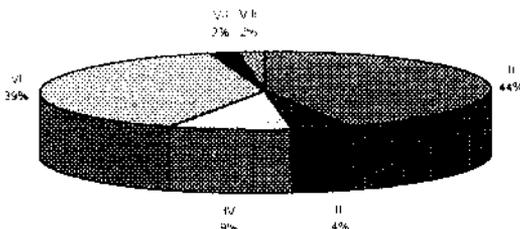
FOMENTO FRUTICOLA



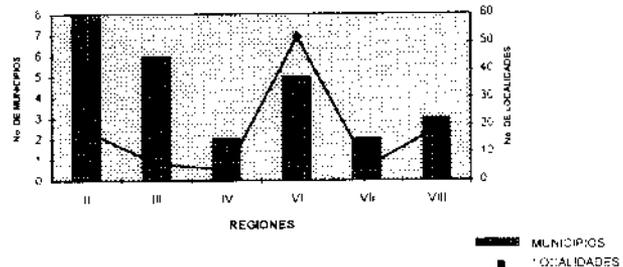
PRODUCTORES BENEFICIADOS



INVERSION EJERCIDA POR REGION (% DE PARTICIPACION)



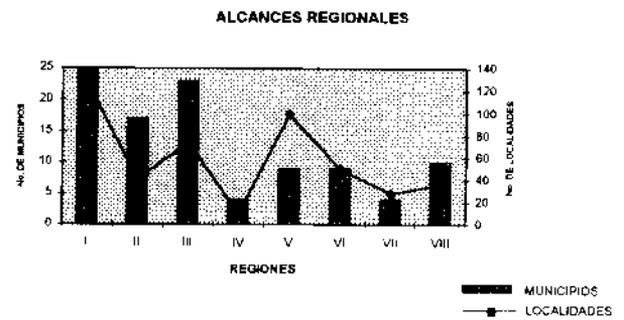
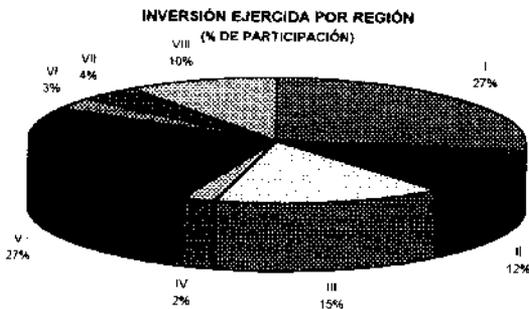
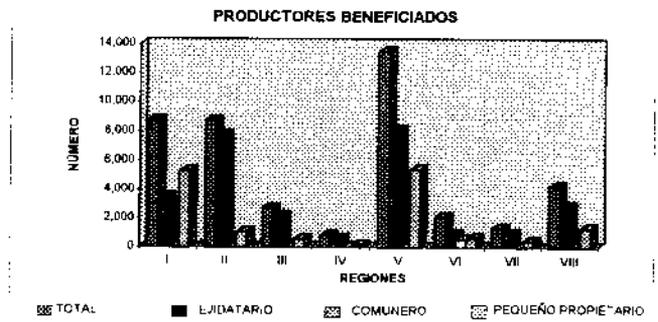
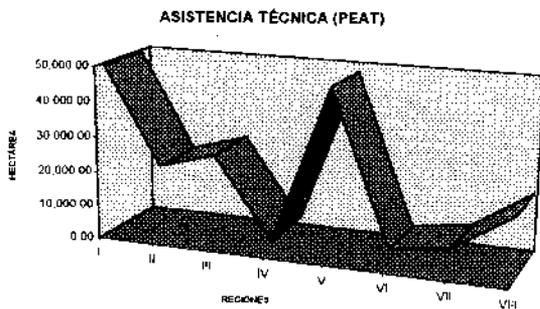
ALCANCES REGIONALES



* La relación de beneficiados está a disposición en las oficinas de las Delegaciones Regionales de Desarrollo Agropecuario respectivas.

PROGRAMA: ELEMENTAL DE ASISTENCIA TÉCNICA (PEAT)

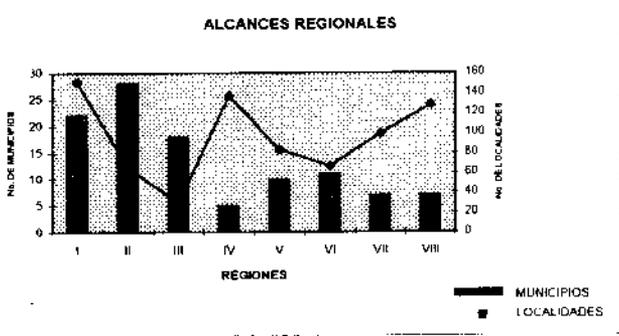
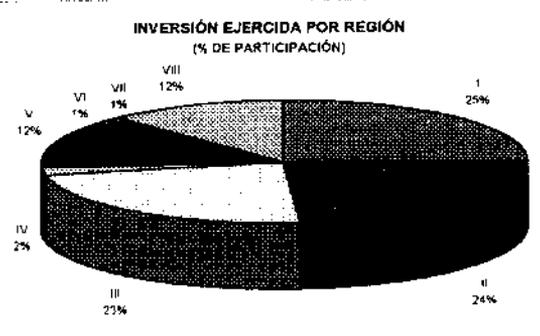
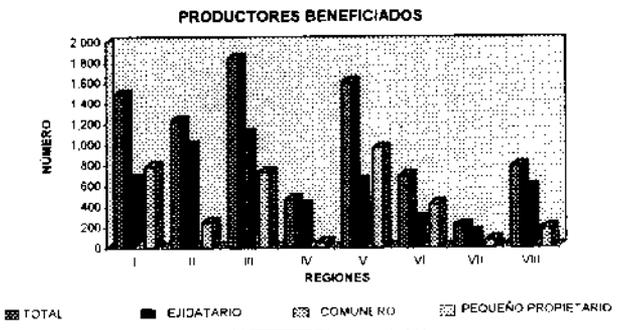
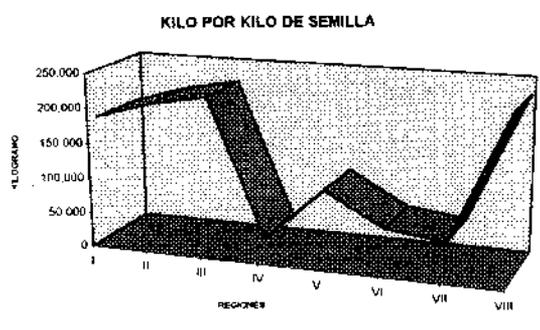
REGIÓN	NÚMERO				AVANCE			BENEFICIADOS *			%	IMPORTE DEL APOYO GUBERNAMENTAL (EN PESOS)	%	
	MUNICIPIO	%	LOCALIDAD	%	U.MED/DA	CANTIDAD	%	TOTAL	EJIDATARIO	COMUNERO				PEQUEÑO PROPIETARIO
AVANCE 1er. SEMESTRE														
I	25	24	127	27	HECTÁREA	49,377.26	27	8,752	3,501	-	5,251	21	2,463,012.15	27
II	17	17	41	9	HECTÁREA	21,822.00	12	8,721	7,694	-	1,027	20	1,082,371.20	12
III	23	23	74	16	HECTÁREA	26,638.25	15	2,714	2,171	-	543	7	1,321,257.20	15
IV	4	4	10	2	HECTÁREA	3,699.00	2	802	629	-	173	2	183,479.40	2
V	9	9	100	21	HECTÁREA	48,376.91	27	13,465	8,079	-	5,386	37	2,599,494.73	27
VI	9	9	50	11	HECTÁREA	5,219.20	3	2,078	931	542	605	5	258,872.32	3
VII	4	4	28	6	HECTÁREA	7,561.75	4	1,322	926	-	306	3	375,062.80	4
VIII	10	10	36	8	HECTÁREA	18,477.00	10	4,200	2,856	-	1,302	10	916,459.20	10
SUBTOTAL	101	100	498	100	HECTÁREA	181,171.37	100	42,054	28,787	584	14,883	100	9,809,000.00	100
TOTAL	101	100	498	100	HECTÁREA	181,171.37	100	42,054	28,787	584	14,883	100	9,809,000.00	100



* La relación de beneficiados está a disposición en las oficinas de las Delegaciones Regionales de Desarrollo Agropecuario respectivas

PROGRAMA: KILO POR KILO DE SEMILLA

REGIÓN	NÚMERO				AVANCE			BENEFICIADOS *			%	IMPORTE DEL APOYO GUBERNAMENTAL (EN PÉSOS)	%	
	MUNICIPIO	%	LOCALIDAD	%	U.MEDIDA	CANTIDAD	%	TOTAL	EJIDATARIO	COMUNERO				PEQUEÑO PROPIETARIO
AVANCE 1er SEMESTRE	105	97	1,190	80	KILOGRAMO	756,558	41	4,740	3,760	137	643	20	7,060,446.00	66
I	22	20	151	20	KILOGRAMO	182,100	17	1,486	669	29	788	18	912,530.00	25
II	28	26	65	9	KILOGRAMO	207,125	19	1,234	987	-	247	15	895,418.00	24
III	18	18	30	4	KILOGRAMO	221,862	20	1,841	1,106	-	735	22	859,713.00	23
IV	5	5	137	18	KILOGRAMO	30,000	3	467	411	9	47	6	67,529.00	2
V	10	9	83	11	KILOGRAMO	105,477	10	1,610	644	-	966	19	472,277.00	12
VI	11	10	67	9	KILOGRAMO	60,370	6	697	279	-	416	5	20,536.00	1
VII	7	6	98	13	KILOGRAMO	50,000	5	214	137	7	70	3	18,588.00	1
VIII	7	6	128	16	KILOGRAMO	230,480	20	789	565	15	189	9	455,493.00	12
SUBTOTAL	106 **	3	788	40	KILOGRAMO	1,067,414	58	8,338	4,818	80	3,460	80	3,796,084.00	34
TOTAL	186	100	1,920	100	KILOGRAMO	1,845,872	158	13,078	6,579	197	4,303	100	10,786,536.00	100

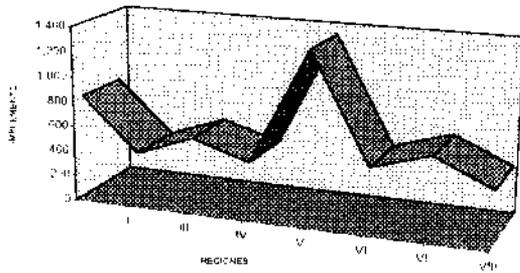


* La relación de beneficiados está a disposición en las oficinas de las Delegaciones Regionales de Desarrollo Agropecuario respectivas
 ** En el segundo semestre se incluyen 105 municipios que fueron apoyados durante el primer semestre, por ello no son acumulativos

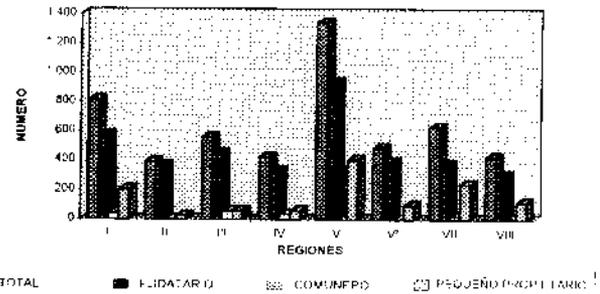
PROGRAMA: IMPLEMENTOS AGRICOLAS

REGIÓN	NÚMERO				AVANCE			BENEFICIADOS *				%	IMPORTE DEL APOYO GUBERNAMENTAL (EN PESOS)	%	
	MUNICIPIO	%	LOCALIDAD	%	U.MEDIDA	CANTIDAD	%	TOTAL	BJDATARIO	COMUNERO	PEQUEÑO PROPIETARIO				
AVANCE 1er SEMESTRE															
I	24	21	65	19	IMPLEMENTO	815	16	815	570	41	204	16	178 875.00	23	
II	26	22	55	7	IMPLEMENTO	380	8	380	367	8	73	8	57 785.00	6	
III	26	22	64	9	IMPLEMENTO	558	11	558	448	54	58	11	83 825.00	9	
IV	5	4	118	13	IMPLEMENTO	419	8	419	328	35	56	8	73 320.00	8	
V	9	8	129	14	IMPLEMENTO	1 342	27	1 342	939	411	27	233 080.00	25		
VI	11	9	100	11	IMPLEMENTO	485	10	485	390	95	10	88 060.00	10		
VII	9	8	151	15	IMPLEMENTO	525	12	525	368	20	237	12	119 539.25	13	
VIII	7	6	103	12	IMPLEMENTO	423	8	423	296	9	118	8	82 909.50	9	
SUBTOTAL	117	100	889	100	IMPLEMENTO	5,057	100	5,057	3,704	159	1,194	100	917,258.75	100	
TOTAL	117	100	889	100	IMPLEMENTO	5,057	100	5,057	3,704	159	1,194	100	917,258.75	100	

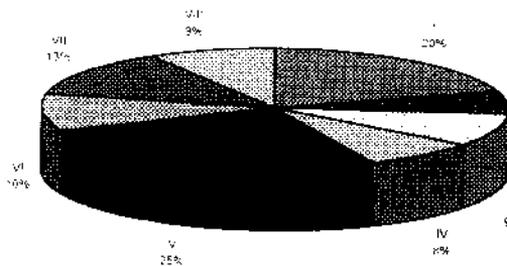
IMPLEMENTOS AGRICOLAS



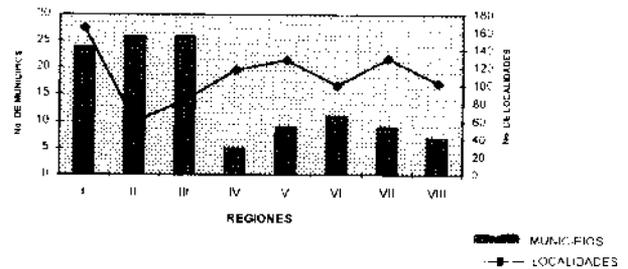
PRODUCTORES BENEFICIADOS



INVERSIÓN EJERCIDA POR REGIÓN (% DE PARTICIPACIÓN)



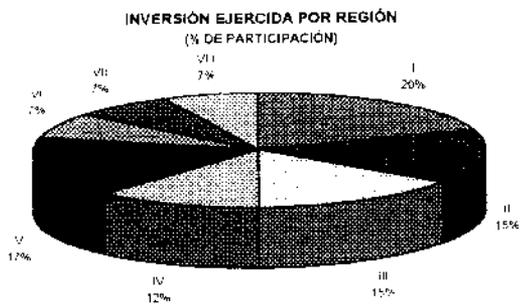
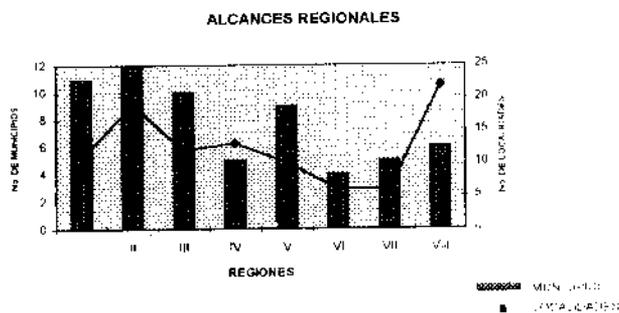
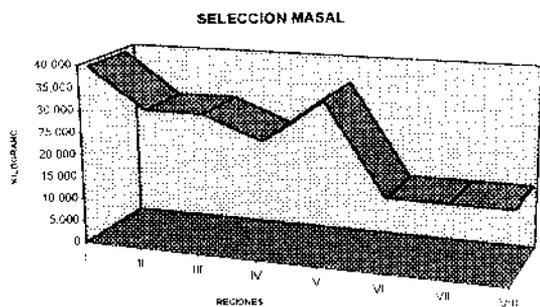
ALCANCES REGIONALES



* La relación de beneficiados está a disposición en las oficinas de las Delegaciones Regionales de Desarrollo Agropecuario respectivas

PROGRAMA: SELECCIÓN MASAL (CRIOLLO)

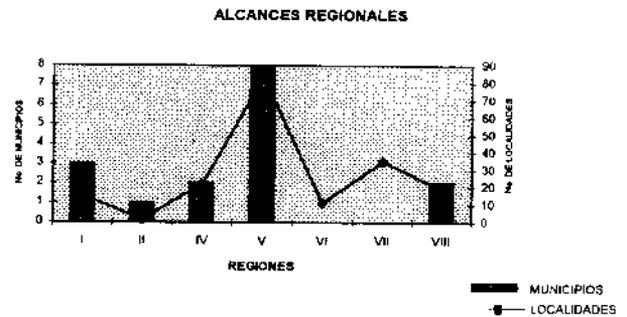
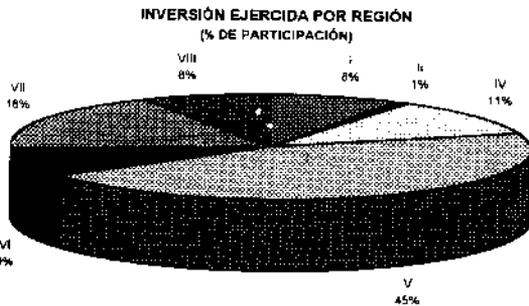
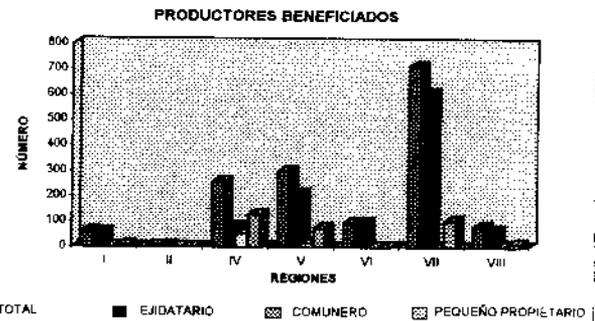
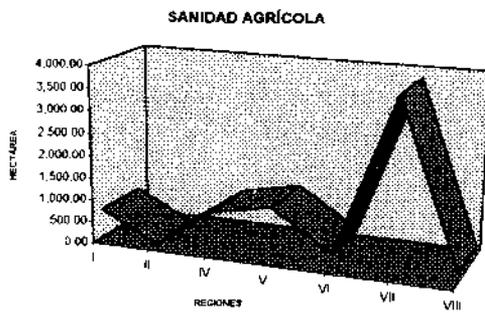
REGIÓN	NÚMERO				AVANCE			BENEFICIADOS *			%	IMPORTE DEL APOYO GUBERNAMENTAL (EN PESOS)	%	
	MUNICIPIO	%	LOCALIDAD	%	U.MEDIDA	CANTIDAD	%	TOTAL	EJIDATARIO	COMUNERO				PEQUEÑO PROPIETARIO
AVANCE 1er SEMESTRE														
I	11	14	11	11	KILOGRAMO	38 000	20					121 176.60	21	
II	12	15	19	20	KILOGRAMO	30 000	15					147 056.80	15	
III	10	12	12	17	KILOGRAMO	30 000	15					147 052.80	15	
IV	5	5	13	12	KILOGRAMO	24 000	12					122 543.60	12	
V	9	11	10	10	KILOGRAMO	35 000	17					171 969.60	17	
VI	4	7	8	6	KILOGRAMO	15 000	7					73 420.40	7	
VII	5	6	6	6	KILOGRAMO	15 000	7					75 529.40	7	
VIII	6	5	22	27	KILOGRAMO	15 000	7					75 529.40	7	
SUBTOTAL:	62	100	99	100	KILOGRAMO	284,000	100					1,000,000.00	100	
TOTAL:	62	100	99	100	KILOGRAMO	204,000	100					1,000,000.00	100	



* No se consideran productores beneficiados. Debido a que las actividades de este programa son de producción de semilla, la cual se distribuirá a los productores en el ciclo P.V. 1998, en el marco del Programa Kilo por Kilo 1998.

PROGRAMA: SANIDAD AGRÍCOLA

REGIÓN	NÚMERO				AVANCE			BENEFICIADOS *				IMPORTE DEL APOYO GUBERNAMENTAL (EN PESOS)	%	
	MUNICIPIO	%	LOCALIDAD	%	U. MEDIDA	CANTIDAD	%	TOTAL	EJIDATARIO	COMUNERO	PEQUEÑO PROPIETARIO			
AVANCE Ter SEMESTRE	28	64	78	29	HECTÁREA	1,679.79	19	333	210	25	96	18	232,777.55	34
I	3	19	15	8	HECTÁREA	860.00	9	60	55	-	5	4	34,173.75	8
II	1	5	2	1	HECTÁREA	2.00	1	2	2	-	-	1	458.00	1
IV	2	13	22	12	HECTÁREA	898.00	13	257	78	53	126	17	52,500.00	17
V	8	50	84	45	HECTÁREA	1,165.00	16	300	210	15	75	20	207,799.00	45
VI	**	-	11	6	HECTÁREA	306.00	4	95	95	-	-	6	19,845.00	9
VII	**	-	35	18	HECTÁREA	3,830.40	54	712	607	2	103	47	83,353.00	18
VIII	2	13	19	10	HECTÁREA	239.00	3	51	65	4	12	5	34,713.00	8
SUBTOTAL	28	36	188	71	HECTÁREA	7,186.40	81	1,507	1,312	74	324	82	452,841.75	66
TOTAL	44	106	298	100	HECTÁREA	8,786.18	180	1,846	1,322	99	419	100	665,819.30	100

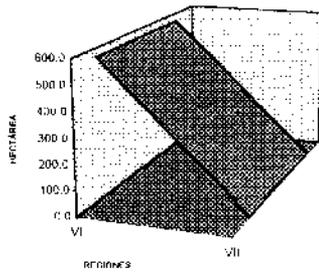


* La relación de beneficiados está a disposición en las oficinas de las Delegaciones Regionales de Desarrollo Agropecuario respectivos.
 ** Se refiere a los mismos municipios atendidos en el primer semestre.

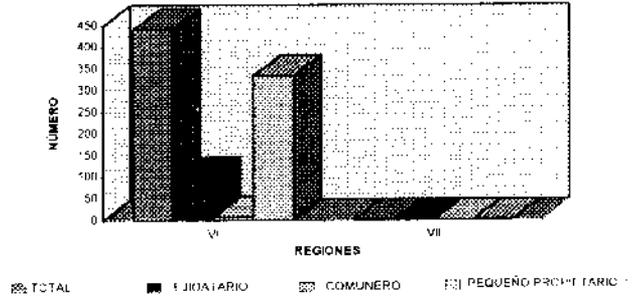
PROGRAMA: SANIDAD FLORÍCOLA

REGIÓN	NÚMERO			AVANCE			BENEFICIADOS *			%	IMPORTE DEL APOYO GUBERNAMENTAL (EN PESOS)	%
	MUNICIPIO	%	LOCALIDAD	U.MEDIDA	CANTIDAD	%	TOTAL	EJIDATARIO	COMUNERO			
AVANCE 1er SEMESTRE												
VI	3	75	27	HECTÁREA	565.2	95	441	99	8	334	99	648,860.00
VII	1	25	1	HECTÁREA	6.0	1	1	-	-	1	1	5,669.00
SUBTOTAL:	4	100	28	HECTÁREA	571.2	100	442	99	8	335	100	654,529.00
TOTAL:	64	100	28	HECTÁREA	571.2	100	442	99	8	335	100	654,529.00

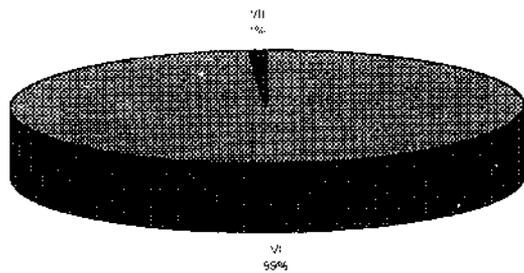
SANIDAD FLORÍCOLA



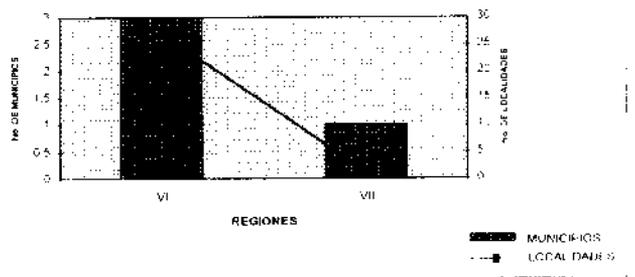
PRODUCTORES BENEFICIADOS



INVERSIÓN EJERCIDA POR REGIÓN (% DE PARTICIPACIÓN)



ALCANCES REGIONALES

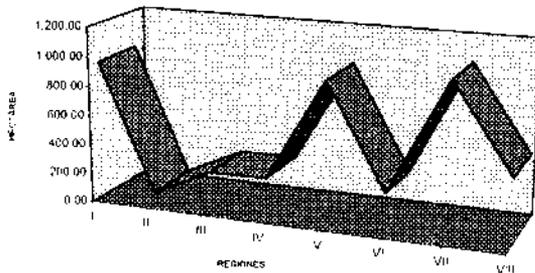


* La relación de beneficiados está a disposición en las oficinas de las Delegaciones Regionales de Desarrollo Agropecuario respectivas

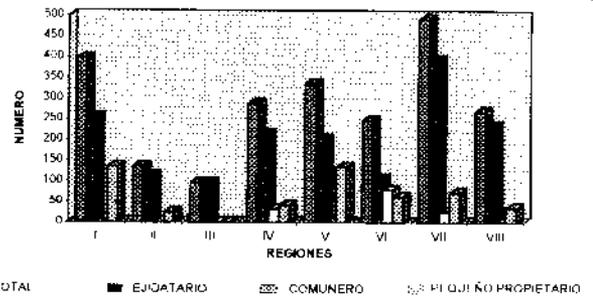
PROGRAMA: MEJORAMIENTO DE LA CALIDAD DE LOS SUELOS

REGIÓN	NÚMERO				AVANCE			BENEFICIADOS				IMPORTE DEL APOYO GUBERNAMENTAL (EN PESOS)		
	MUNICIPIO	%	LOCALIDAD	%	U. MEDIDA	CANTIDAD	%	TOTAL	EJIDATARIO	COMUNERO	PEQUEÑO PROPIETARIO	%		%
AVANCE 1er SEMESTRE	25	30	76	17	HECTÁREA	549.25	11	252	226		23	10	279,942.65	11
I	4	7	80	21	HECTÁREA	943.00	22	397	254	8	135	16	520,663.00	24
II	16	26	29	8	HECTÁREA	74.50	2	136	113	-	23	6	55,434.35	3
III	11	18	21	6	HECTÁREA	280.00	6	96	96	-	4	4	141,190.00	6
IV	5	8	41	11	HECTÁREA	269.00	6	287	214	32	41	13	102,873.90	8
V	9	15	91	24	HECTÁREA	958.75	23	336	202	-	134	15	526,680.75	24
VI	6	13	77	20	HECTÁREA	258.50	5	247	106	79	62	10	140,351.50	6
VII	5	8	32	8	HECTÁREA	1,035.50	24	492	394	25	73	72	434,877.50	20
VIII	3	5	9	2	HECTÁREA	457.50	11	269	234	-	35	12	257,530.00	15
SUBTOTAL:	61	70	380	83	HECTÁREA	4,256.75	89	2,280	1,613	144	503	90	2,205,701.00	89
TOTAL	87	100	458	100	HECTÁREA	4,896.00	100	2,512	1,847	144	526	100	2,485,643.65	100

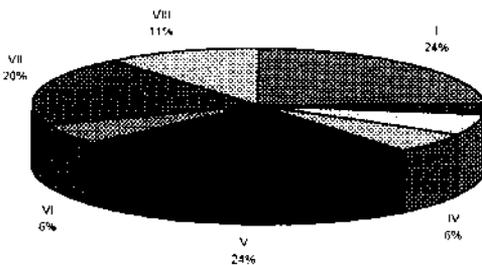
MEJORAMIENTO DE LA CALIDAD DE LOS SUELOS



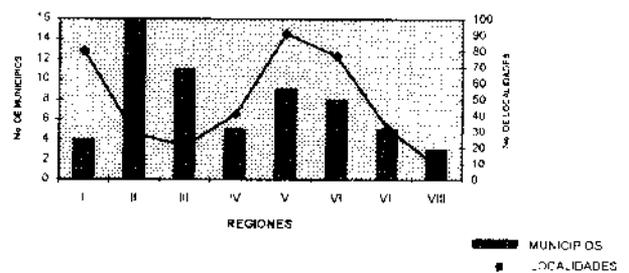
PRODUCTORES BENEFICIADOS



INVERSIÓN EJERCIDA POR REGIÓN (% DE PARTICIPACIÓN)



ALCANCES REGIONALES

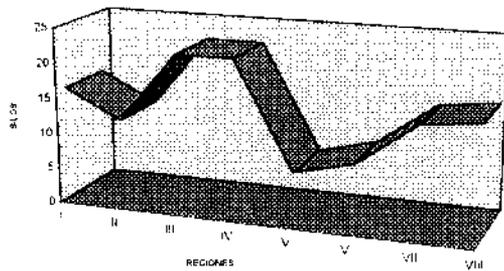


* La relación de beneficiados está a disposición en las oficinas de las Delegaciones Regionales de Desarrollo Agropecuario respectivas

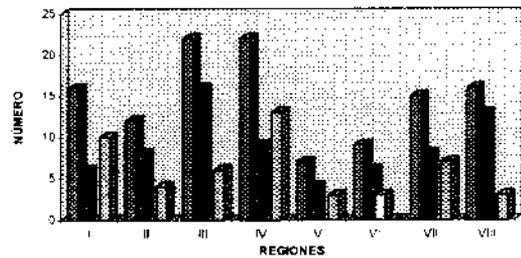
PROGRAMA: SILOS FORRAJEROS (APROVECHAMIENTO INTEGRAL DEL CULTIVO DEL MAÍZ)

REGIÓN	NÚMERO				AVANCE			BENEFICIADOS *			%	IMPORTE DEL APOYO GUBERNAMENTAL (EN PESOS)	%	
	MUNICIPIO	%	LOCALIDAD	%	U.MEDIDA	CANTIDAD	%	TOTAL	EJIDATARIO	COMUNERO				PEQUEÑO PROPIETARIO
AVANCE 1er SEMESTRE														
I	6	16	8	10	SILOS	16	13	16	5	-	10	13	24,000.00	14
II	5	13	5	6	SILOS	12	10	12	5	-	4	11	16,000.00	10
III	8	21	15	23	SILOS	32	14	20	16	-	6	16	33,000.00	18
IV	4	11	15	21	SILOS	20	19	22	9	-	13	18	33,000.00	18
V	2	2	3	4	SILOS	7	6	7	4	-	3	6	10,500.00	6
VI	2	5	6	8	SILOS	9	8	9	6	3	-	8	13,500.00	8
VII	5	13	8	0	SILOS	15	12	15	8	-	7	13	22,000.00	12
VIII	6	15	13	17	SILOS	16	13	15	13	-	3	13	24,600.00	14
SUBTOTAL:	38	100	79	100	SILOS	119	100	119	70	3	46	100	178,000.00	100
TOTAL:	38	100	79	100	SILOS	119	100	119	70	3	46	100	178,000.00	100

APROVECHAMIENTO INTEGRAL DEL CULTIVO DEL MAÍZ

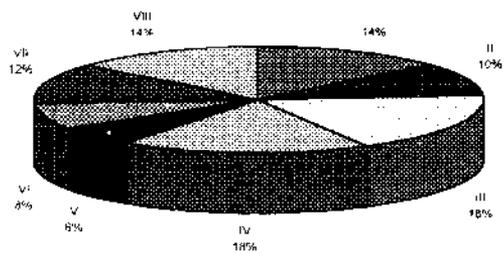


PRODUCTORES BENEFICIADOS

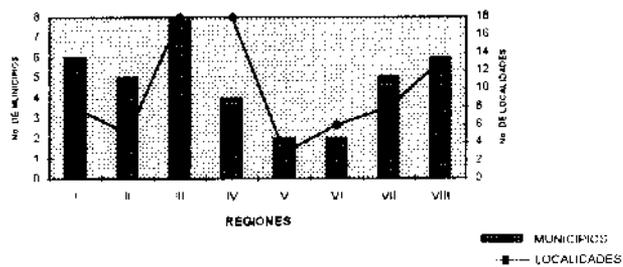


■ EJIDATARIO ■ COMUNERO ■ PEQUEÑO PROPIETARIO

INVERSIÓN EJERCIDA POR REGIÓN (% DE PARTICIPACIÓN)



ALCANCES REGIONALES

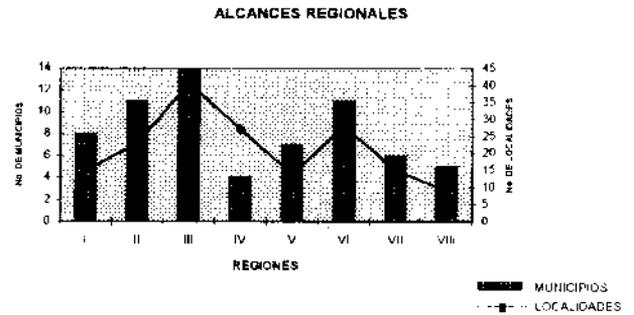
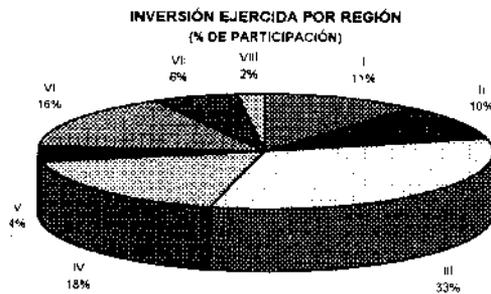
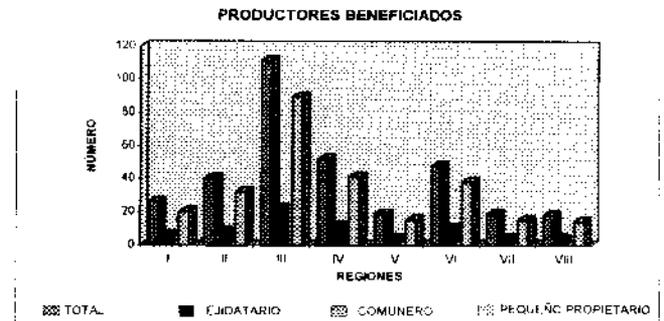
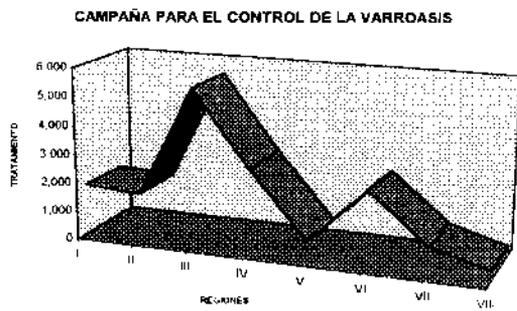


■ MUNICIPIOS ● LOCALIDADES

* La relación de beneficiados está a disposición en las oficinas de las Delegaciones Regionales de Desarrollo Agropecuario respectivas

PROGRAMA: CAMPAÑA PARA EL CONTROL DE LA VARROASIS

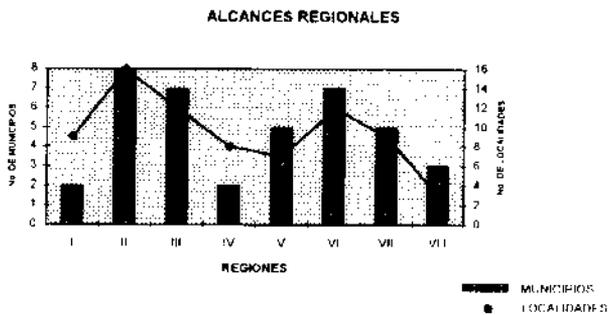
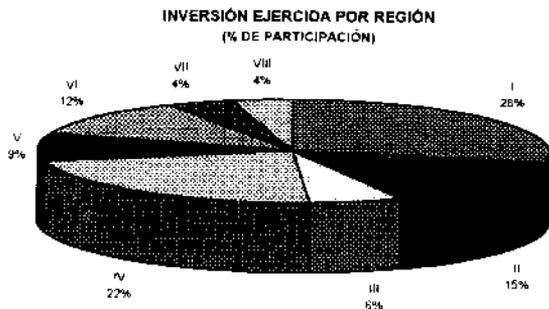
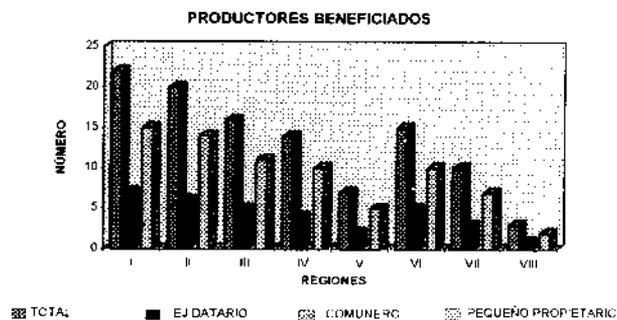
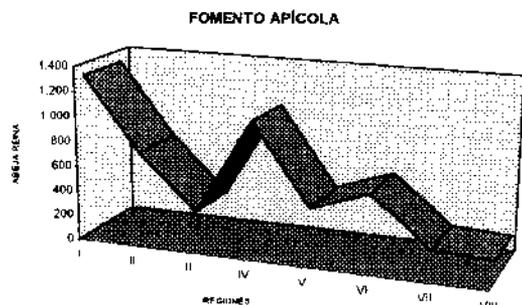
REGIÓN	NÚMERO				AVANCE			BENEFICIADOS *			%	INPORTE DEL APOYO GUBERNAMENTAL (EN PESOS)	%	
	MUNICIPIO	%	LOCALIDAD	%	U.MEDIDA	CANTIDAD	%	TOTAL	EJIDATARIO	COMUNERO				PEQUEÑO PROPIETARIO
AVANCE 1er SEMESTRE														
I	6	12	15	9	TRATAMIENTO	1 777	11	25	6		30	7	26 655.00	11
II	11	17	23	13	TRATAMIENTO	1 623	10	40	6		32	12	24 432.00	10
III	14	21	41	24	TRATAMIENTO	5 484	34	111	22		89	34	52 290.00	33
IV	4	6	27	15	TRATAMIENTO	2 910	18	52	11		41	16	43 650.00	16
V	7	10	14	6	TRATAMIENTO	635	4	19	4		15	5	9 522.00	4
VI	11	17	28	16	TRATAMIENTO	2 583	15	48	10		38	14	38 745.00	14
VII	6	9	15	9	TRATAMIENTO	935	6	19	4		15	6	14 025.00	6
VIII	5	8	9	5	TRATAMIENTO	382	2	18	4		14	2	5 730.00	2
SUBTOTAL:	68	106	172	100	TRATAMIENTO	16 335	100	333	68		264	100	245 025.00	100
TOTAL:	68	106	172	100	TRATAMIENTO	16 335	100	333	68		264	100	245 025.00	100



* La relación de beneficiados está a disposición en las oficinas de las Delegaciones Regionales de Desarrollo Agropecuario respectivas

PROGRAMA: FOMENTO APÍCOLA (ABEJA REINA)

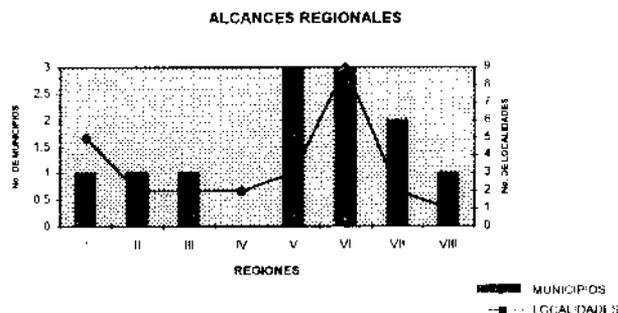
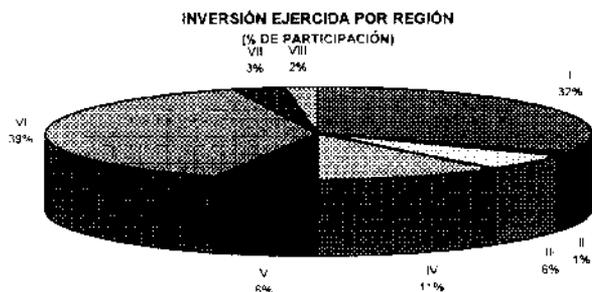
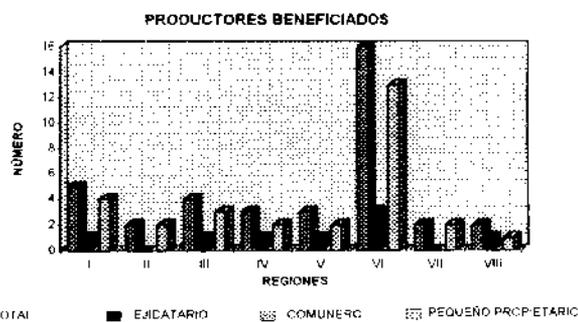
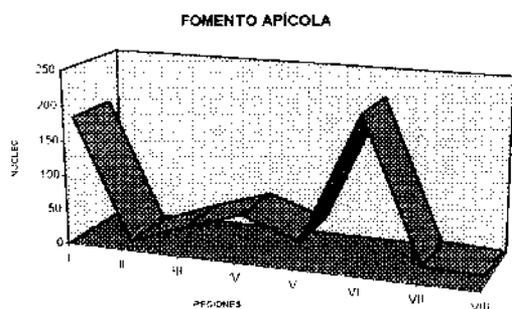
REGIÓN	NÚMERO				AVANCE			BENEFICIADOS			%	IMPORTE DEL APOYO GUBERNAMENTAL (EN PESOS)	%	
	MUNICIPIO	%	LOCALIDAD	%	L. MEDIDA	CANTIDAD	%	TOTAL	EJ DATARIO	COMUNERO				PEQUEÑO PROPIETARIO
AVANCE 1er SEMESTRE	7	15	7	8	ABEJA REINA	102	2	7	1		6	6	2,448.00	2
I	2	5	9	12	ABEJA REINA	1,305	26	22	7		15	21	31,320.00	28
II	5	21	16	21	ABEJA REINA	715	15	20	6		14	19	17,160.00	15
III	7	18	12	15	ABEJA REINA	284	6	18	5		11	15	6,816.00	6
IV	2	5	8	11	ABEJA REINA	1,054	22	14	4		10	13	25,296.00	22
V	5	13	7	9	ABEJA REINA	416	9	7	2		5	7	9,984.00	9
VI	7	18	12	16	ABEJA REINA	580	12	15	5		10	14	13,920.00	12
VII	5	13	9	12	ABEJA REINA	202	4	10	3		7	9	4,848.00	4
VIII	3	7	3	3	ABEJA REINA	177	4	3	1		2	2	4,248.00	4
SUBTOTAL	39	85	76	92	ABEJA REINA	4,733	98	107	33		74	94	113,582.00	88
TOTAL	46	100	83	100	ABEJA REINA	4,855	100	114	34		80	100	116,840.00	100



La relación de beneficiados está a disposición en las oficinas de las Delegaciones Regionales de Desarrollo Agropecuario respectivas

PROGRAMA: FOMENTO APÍCOLA (NÚCLEO DE ABEJAS)

REGIÓN	NÚMERO				AVANCE			BENEFICIADOS *			%	IMPORTE DEL APOYO GUBERNAMENTAL (EN PESOS)	%	
	MUNICIPIO	%	LOCALIDAD	%	U. MEDIDA	CANTIDAD	%	TOTAL	EJIDATARIO	COMUNERO				PEQUEÑO PROPIETARIO
AVANCE 1er SEMESTRE	16	60	21	45	NUCLEO	310	36	23	7	-	16	36	23,250.00	36
I	1	8	5	16	NUCLEO	175	32	5	1	-	4	14	13,350.00	32
II	1	8	2	6	NUCLEO	4	1	2	-	-	2	5	300.00	1
III	1	8	2	6	NUCLEO	33	6	4	-	-	3	11	2,475.00	6
IV	-	-	2	6	NUCLEO	60	11	3	1	-	2	5	4,500.00	11
V	3	25	3	12	NUCLEO	32	6	3	1	-	2	8	2,400.00	6
VI	3	25	9	35	NUCLEO	215	39	16	3	-	13	45	16,125.00	39
VII	2	10	7	8	NUCLEO	15	3	2	-	-	2	6	1,125.00	3
VIII	1	8	1	3	NUCLEO	12	2	2	1	-	1	4	900.00	2
SUBTOTAL:	12	40	26	55	NUCLEO	549	64	37	8	0	28	64	41,175.00	64
TOTAL:	38	100	47	100	NUCLEO	859	100	69	15	0	45	100	54,425.00	100

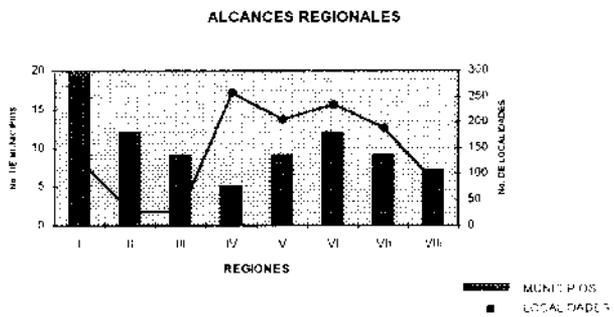
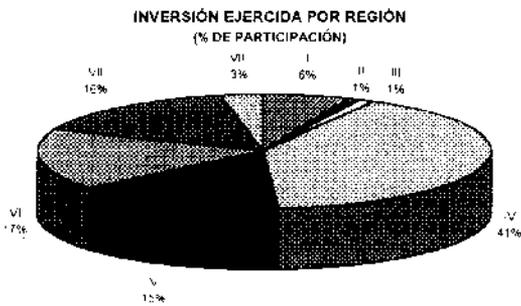
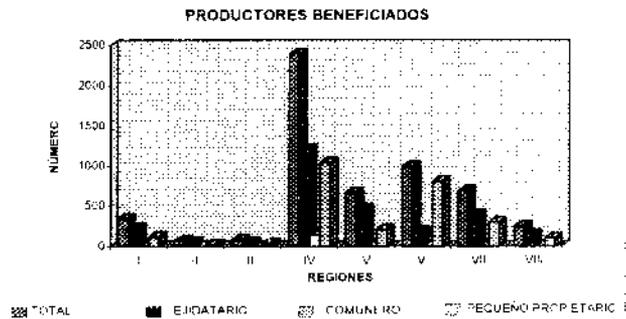



* La relación de beneficiados está a disposición en las oficinas de las Delegaciones Regionales de Desarrollo Agropecuario respectivas

** En el segundo semestre se apoya a los mismos municipios atendidos en el primer semestre, por ello no son acumulativos

PROGRAMA: ESTABLECIMIENTO DE PRADERAS

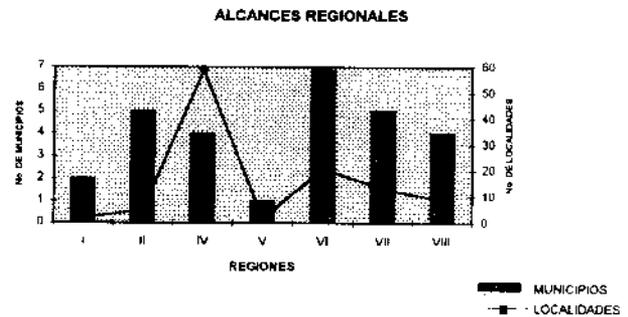

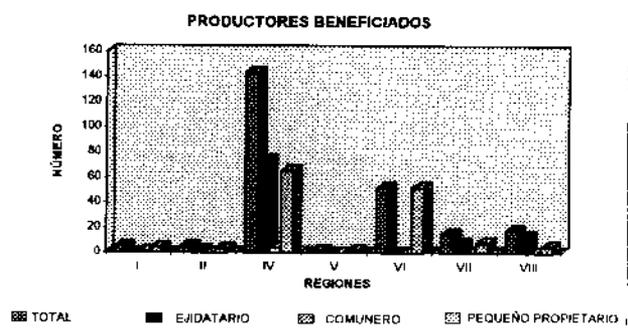
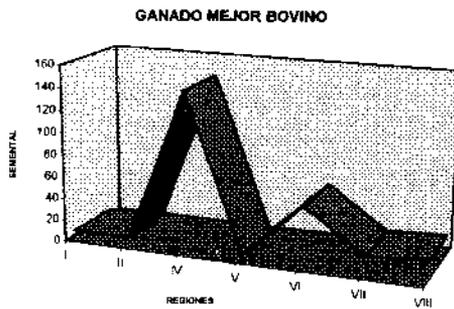
REGIÓN	NÚMERO				AVANCE			BENEFICIADOS *				%	IMPORTE DEL APOYO GUBERNAMENTAL (EN PESOS)	%	
	MUNICIPIO	%	LOCALIDAD	%	U.MEDIDA	CANTIDAD	%	TOTAL	EJIDATARIO	COMUNERO	PEQUEÑO PROPIETARIO				
AVANCE 1o SEMESTRE															
I	24	24	127	11	HECTAREA	600.0	2	340	222	-	116	7	752,780.00	1	
II	12	12	76	3	HECTAREA	21.5	-	55	52	-	13	1	140,217.00	1	
III	9	9	29	2	HECTAREA	142.5	1	83	20	-	20	2	140,258.00	1	
IV	5	5	255	22	HECTAREA	15,130.0	13	2,350	1,207	142	1,046	44	5,422,564.00	85	
V	5	5	205	18	HECTAREA	1,457.0	5	655	458	-	297	17	2,058,784.00	11	
VI	17	17	232	20	HECTAREA	5,942.0	21	957	182	-	805	18	3,334,518.00	17	
VII	9	9	162	15	HECTAREA	4,535.5	18	688	390	-	298	12	2,215,403.00	15	
VIII	7	7	84	6	HECTAREA	253.8	1	244	145	-	99	4	472,586.00	5	
SUBTOTAL	83	100	1,152	100	HECTAREA	28,244.3	100	5,477	2,721	142	2,514	100	13,587,986.10	100	
TOTAL	83	100	1,152	100	HECTAREA	28,244.3	100	5,477	2,721	142	2,514	100	13,587,986.10	100	



* La relación de beneficiados está a disposición en las oficinas de las Delegaciones Regionales de Desarrollo Agropecuario respectivas.

PROGRAMA: GANADO MEJOR BOVINO

REGIÓN	NÚMERO				AVANCE				BENEFICIADOS *			IMPORTE DEL APOYO GUBERNAMENTAL (EN PESOS)	%	
	MUNICIPIO	%	LOCALIDAD	%	U.MEDIDA	CANTIDAD	%	TOTAL	EJIDATARIO	COMUNERO	PEQUEÑO PROPIETARIO			
AVANCE 1er SEMESTRE														
I	2	7	2	2	SEMENTAL	5	2	5	-	1	4	2	23 000.00	2
II	5	18	5	5	SEMENTAL	5	2	5	2	-	3	2	23 000.00	2
IV	4	14	59	52	SEMENTAL	143	59	143	74	4	65	59	657 800.00	59
V	1	4	2	2	SEMENTAL	2	1	2	-	2	1	1	9 200.00	1
VI	7	25	21	19	SEMENTAL	52	22	52	-	-	52	22	239 200.00	22
VII	5	18	13	12	SEMENTAL	15	6	15	7	-	8	6	89 000.00	6
VIII	4	14	9	8	SEMENTAL	18	8	18	13	-	5	8	82 800.00	8
SUBTOTAL:	28	100	111	100	SEMENTAL	240	100	240	96	3	139	100	1 194 000.00	100
TOTAL:	28	100	111	100	SEMENTAL	240	100	240	96	3	139	100	1 194 000.00	100

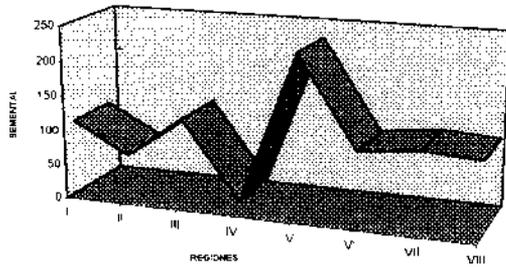


* La relación de beneficiados está a disposición en las oficinas de las Delegaciones Regionales de Desarrollo Agropecuario respectivas.

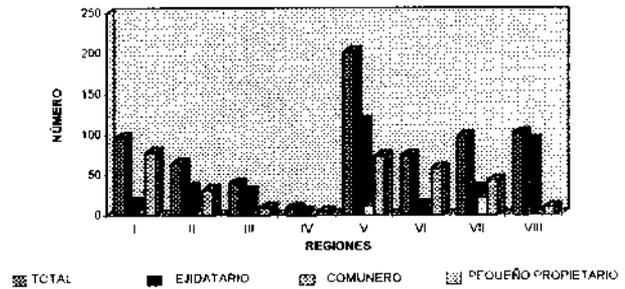
PROGRAMA: GANADO MEJOR OVINO

REGIÓN	NÚMERO				AVANCE			BENEFICIADOS *				IMPORTE DEL APOYO GUBERNAMENTAL (EN PESOS)	%	
	MUNICIPIO	%	LOCALIDAD	%	U. MEDIDA	CANTIDAD	%	TOTAL	EJIDATARIO	COMUNERO	PEQUEÑO PROPIETARIO			
AVANCE 1er SEMESTRE														
I	14	16	45	19	SEMENTAL	108	12	96	16	2	78	14	121 868.80	12
II	23	27	45	19	SEMENTAL	65	8	65	34	-	31	10	73 359.00	8
III	16	18	21	9	SEMENTAL	125	14	39	29	1	9	6	141 075.00	14
IV	3	3	8	3	SEMENTAL	14	2	8	4	-	4	1	15 800.40	2
V	8	9	33	14	SEMENTAL	230	27	202	116	12	74	29	259 576.00	27
VI	11	13	35	14	SEMENTAL	102	12	74	13	3	58	11	115 117.20	12
VII	5	6	18	8	SEMENTAL	112	13	98	33	22	43	14	126 403.20	13
VIII	7	8	34	14	SEMENTAL	106	12	102	92	-	10	15	119 631.60	12
SUBTOTAL:	87	100	238	100	SEMENTAL	882	100	884	337	40	307	100	972 853.20	100
TOTAL:	87	100	238	100	SEMENTAL	882	100	884	337	40	307	100	972 853.20	100

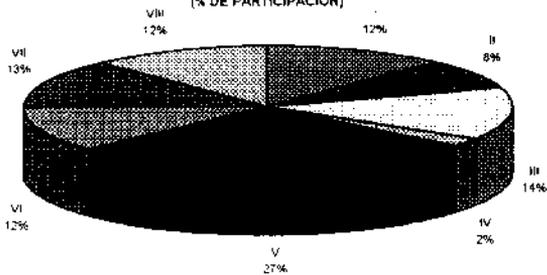
GANADO MEJOR OVINO



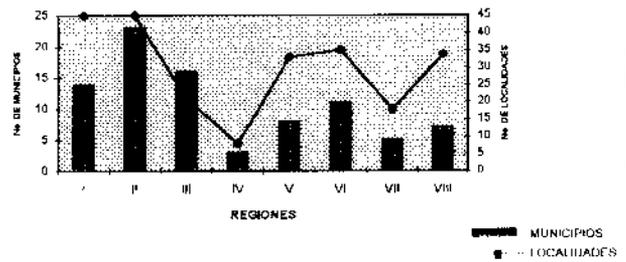
PRODUCTORES BENEFICIADOS



INVERSIÓN EJERCIDA POR REGIÓN (% DE PARTICIPACIÓN)



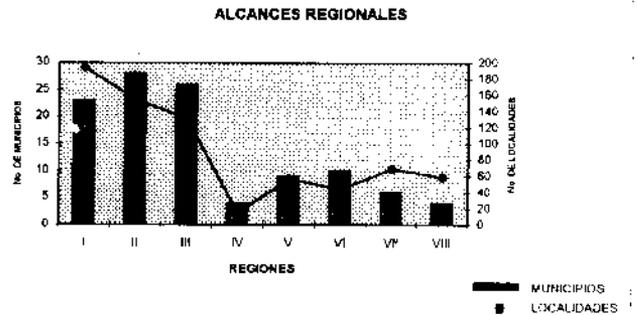
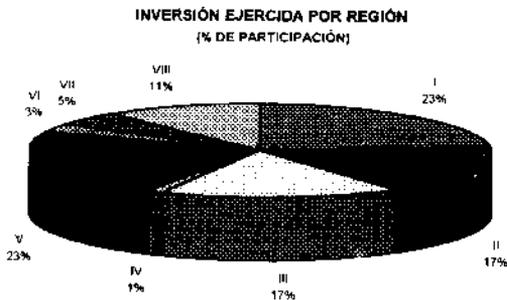
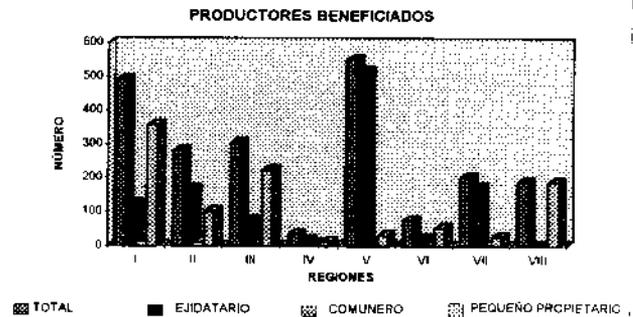
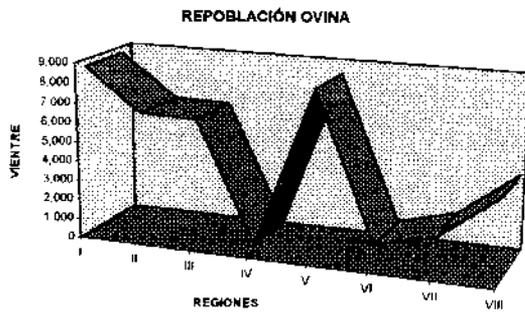
ALCANCES REGIONALES



* La relación de beneficiados está a disposición en las oficinas de las Delegaciones Regionales de Desarrollo Agropecuario respectivas

PROGRAMA: REPOBLACIÓN OVINA

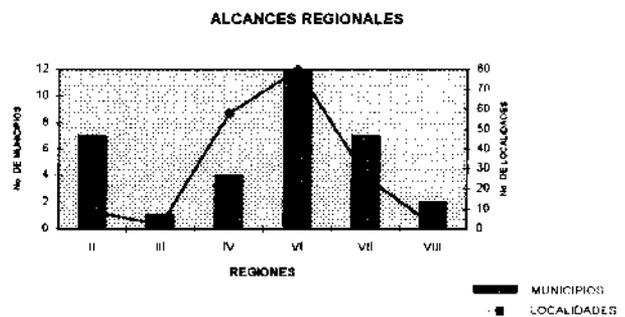
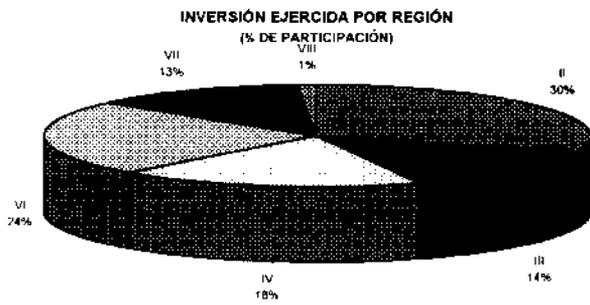
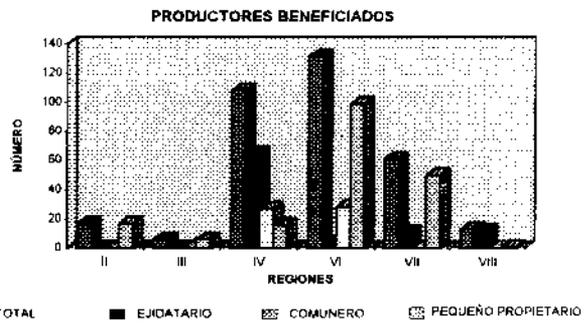
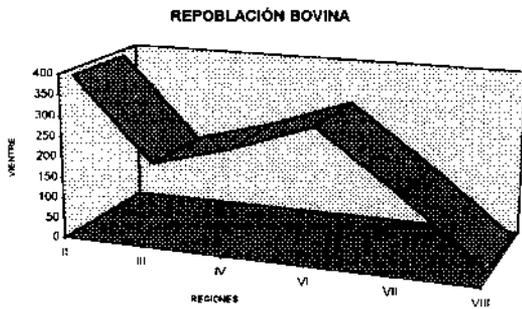
REGIÓN	NÚMERO				AVANCE			BENEFICIADOS *				IMPORTE DEL APOYO GOBIERNAMENTAL (EN PESOS)	%	
	MUNICIPIO	%	LOCALIDAD	%	U. MEDIDA	CANTIDAD	%	TOTAL	EJIDATARIO	COMUNERO	PEQUEÑO PROPIETARIO			
AVANCE 1er SEMESTRE														
I	23	21	194	27	VIENTRE	8 855	23	491	123	11	357	36	969,360.00	23
II	28	26	155	21	VIENTRE	8 526	17	279	166	11	102	10	730,912.00	17
III	26	24	131	18	VIENTRE	8,447	17	305	76	6	223	23	722,064.00	17
IV	4	4	15	2	VIENTRE	397	1	35	16	7	12	1	44,464.00	1
V	9	8	57	8	VIENTRE	8,453	23	552	517	4	31	3	946,736.00	23
VI	10	9	44	6	VIENTRE	1,109	3	75	22	1	52	5	124,208.00	3
VII	6	5	89	10	VIENTRE	1,673	5	202	174	1	27	3	209,776.00	5
VIII	4	3	58	8	VIENTRE	4 136	11	188	-	-	188	19	463,232.00	11
SUBTOTAL:	110	100	724	100	VIENTRE	37,586	100	2,127	1,094	41	882	100	4,210,752.00	100
TOTAL:	110	100	724	100	VIENTRE	37,586	100	2,127	1,094	41	882	100	4,210,752.00	100



* La relación de beneficiados está a disposición en las oficinas de las Delegaciones Regionales de Desarrollo Agropecuario respectivas

PROGRAMA: REPOBLACIÓN BOVINA *

REGIÓN	NÚMERO			AVANCE			BENEFICIADOS **			%	IMPORTE DEL APOYO GUBERNAMENTAL (EN PESOS)	%		
	MUNICIPIO	%	LOCALIDAD	UNIDAD	CANTIDAD	%	TOTAL	EJIDATARIO	COMUNERO				PEQUEÑO PROPIETARIO	
AVANCE 1er SEMESTRE														
II	7	21	9	5	VIENTRE	384	30	17			17	5	576,000.00	30
III	3	9	2	1	VIENTRE	185	14	6			6	2	277,500.00	14
IV	4	13	58	33	VIENTRE	239	18	108	65	27	16	32	358,500.00	18
VI	12	36	80	45	VIENTRE	309	24	131	4	28	99	39	463,500.00	24
VII	7	21	26	15	VIENTRE	168	13	61	11		50	18	252,000.00	13
VIII	2	6	2	1	VIENTRE	15	1	13	12		1	4	22,500.00	1
SUBTOTAL:	33	100	177	100	VIENTRE	1,309	100	338	92	55	189	100	1,950,000.00	100
TOTAL:	33	100	177	100	VIENTRE	1,309	100	338	92	55	189	100	1,950,000.00	100



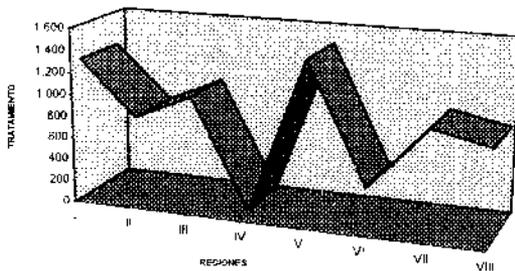
* Actividad realizada en 1997 con recursos presupuestales de 1996.

** La relación de beneficiados está a disposición en las oficinas de las Delegaciones Regionales de Desarrollo Agropecuario respectivas.

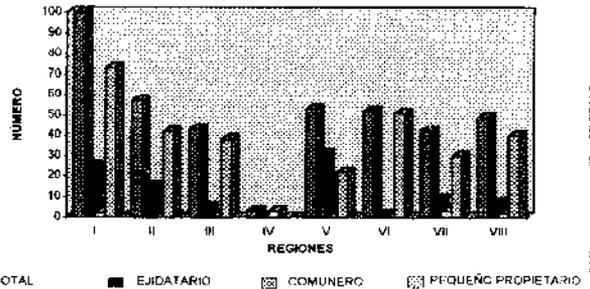
PROGRAMA: INDUCCIÓN AL CELO

REGIÓN	NÚMERO				AVANCE			BENEFICIADOS *			%	IMPORTE DEL APOYO GUBERNAMENTAL (EN PESOS)	%	
	MUNICIPIO	%	LOCALIDAD	%	U.MEDIDA	CANTIDAD	%	TOTAL	EJIDATARIO	COMUNERO				PEQUEÑO PROPIETARIO
AVANCE del SEMESTRE														
I	18	26	72	28	TRATAMIENTO	1,291	19	100	25	2	73	25	68,584.00	19
II	15	21	35	14	TRATAMIENTO	805	12	57	15	-	42	14	42,785.00	12
III	8	11	33	13	TRATAMIENTO	1,036	15	43	5	-	38	11	55,035.00	15
IV	2	3	2	1	TRATAMIENTO	50	1	3	-	3	-	1	2,656.00	1
V	7	10	30	12	TRATAMIENTO	1,458	21	53	31	-	22	13	77,456.00	21
VI	8	11	26	9	TRATAMIENTO	378	6	52	1	-	51	13	20,081.00	6
VII	5	8	27	11	TRATAMIENTO	951	14	42	9	3	30	11	50,521.00	14
VIII	7	10	27	11	TRATAMIENTO	840	12	49	7	2	40	12	44,625.00	12
SUBTOTAL:	78	100	252	100	TRATAMIENTO	6,808	100	398	83	18	296	100	361,723.00	100
TOTAL:	78	100	252	100	TRATAMIENTO	6,808	100	398	83	18	296	100	361,723.00	100

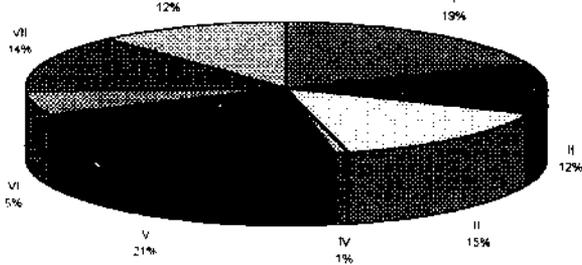
INDUCCIÓN AL CELO



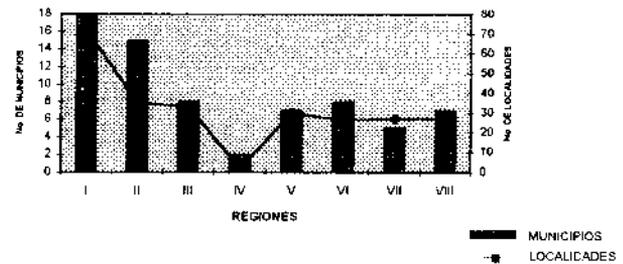
PRODUCTORES BENEFICIADOS



INVERSIÓN EJERCIDA POR REGIÓN (% DE PARTICIPACIÓN)



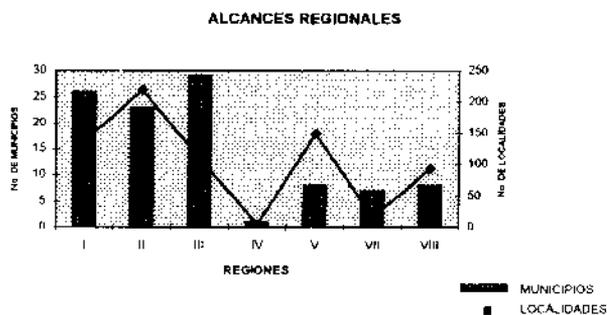
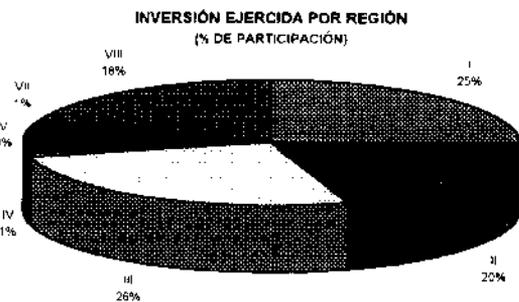
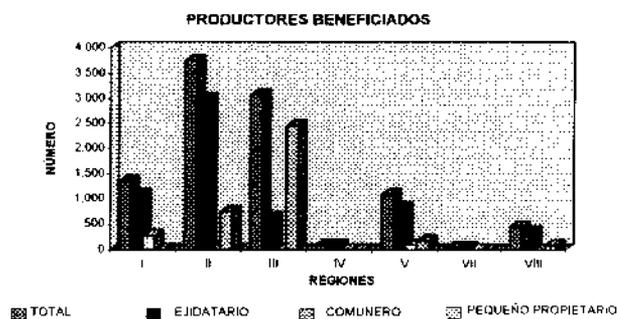
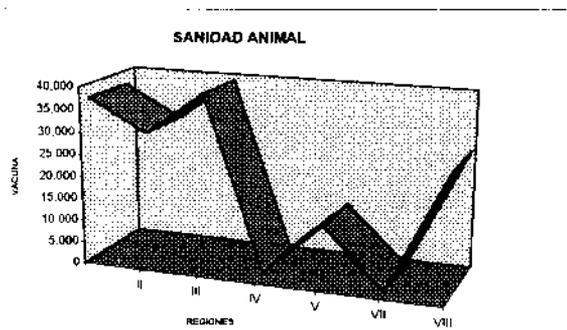
ALCANCES REGIONALES



* La relación de beneficiarios está a disposición en las oficinas de las Delegaciones Regionales de Desarrollo Agropecuario respectivas

PROGRAMA: SANIDAD ANIMAL (FIEBRE PORCINA CLÁSICA)

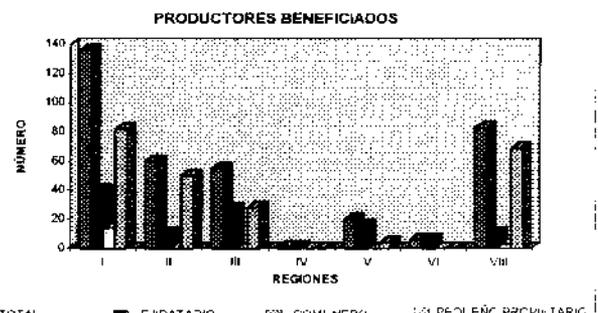
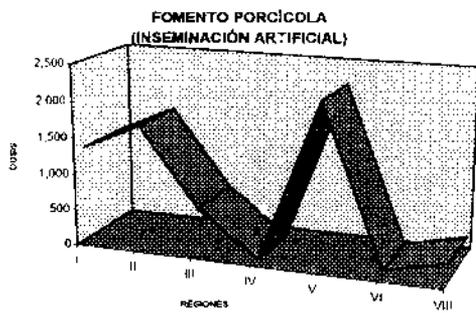
REGIÓN	NÚMERO				AVANCE			BENEFICIADOS *				IMPORTE DEL APOYO GUBERNAMENTAL (EN PESOS)		
	MUNICIPIO	%	LOCALIDAD	%	UNIDAD	CANTIDAD	%	TOTAL	EJIDATARIO	COMUNERO	PEQUEÑO PROPIETARIO	%		%
AVANCE 1er SEMESTRE	92	90	592	61	VACUNA	110,340	43	10,888	6,484.0	1,077	3,127	52	55,700.00	43
I	26	25	139	19	VACUNA	36,820	25	1,353	1,082	271	-	14	184,600.00	25
II	23	23	220	30	VACUNA	29,954	20	3,748	2,998	-	750	37	149,770.00	20
III	29	28	109	15	VACUNA	39,521	26	3,072	614	-	2,458	3*	197,605.00	26
IV	1	1	5	1	VACUNA	1,300	1	85	85	-	-	1	6,500.00	1
V	8	6	145	20	VACUNA	13,065	9	1,080	820	90	170	11*	65,325.00	9
VII	7	7	16	2	VACUNA	354	1	36	36	-	-	1	1,770.00	1
VIII	8	8	93	13	VACUNA	27,584	18	448	358	-	90	5	137,920.00	18
SUBTOTAL:	182	19	731	19	VACUNA	148,898	57	8,822	5,393	361	3,468	48	745,480.00	57
TOTAL:	802**	100	731**	100	VACUNA	258,038	100	20,510	12,477	1,438	6,595	100	1,284,190.00	100



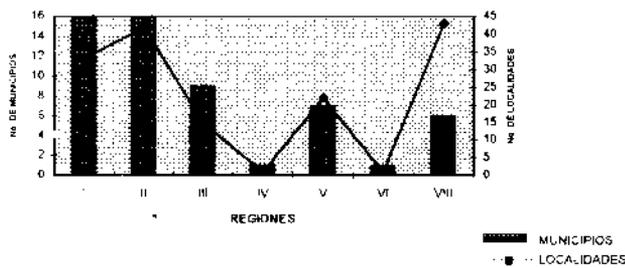
* La relación de beneficiados está a disposición en las oficinas de las Delegaciones Regionales de Desarrollo Agropecuario respectivas.
 ** En el segundo semestre se atendieron los mismos municipios y localidades por ello no son acumulativos.

PROGRAMA: FOMENTO PORCÍCOLA (INSEMINACIÓN ARTIFICIAL)

REGIÓN	NÚMERO				AVANCE			BENEFICIADOS *			IMPORTE DEL APOYO GUBERNAMENTAL (EN PESOS)	%	
	MUNICIPIO	%	LOCALIDAD	%	U. MEDIDA	CANTIDAD	%	TOTAL	EJIDATARIO	COMUNERO			PEQUEÑO PROPIETARIO
AVANCE 1er SEMESTRE	41	73	95	61	DOSIS	1,734 0	22	238	41	10	187	40	
I	16	29	33	20	DOSIS	1 314	21	136	40	14	42	38	
II	16	29	42	27	DOSIS	1,674	27	60	10	-	50	17	
III	6	16	15	10	DOSIS	617	10	55	27	-	28	15	
IV	1	2	1	3	DOSIS	3	1	1	1	-	-	-	
V	7	12	22	14	DOSIS	2,203	36	20	16	-	4	5	
VI	1	2	-	1	DOSIS	58	1	5	6	-	-	2	
VII	6	10	42	27	DOSIS	254	4	53	11	3	65	22	
SUBTOTAL	56	77	157	33	DOSIS	6,121	78	351	111	17	233	60	
TOTAL	56	100	157	100	DOSIS	7,457	100	599	152	27	420	100	***



ALCANCES REGIONALES

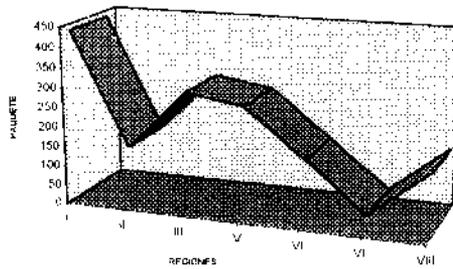


* La relación de beneficiados está a disposición en las oficinas de las Delegaciones Regionales de Desarrollo Agropecuario respectivas
 ** En el segundo semestre se atendieron los mismos municipios y localidades
 *** La producción de semen se realiza con las cuotas de recuperación de los productores

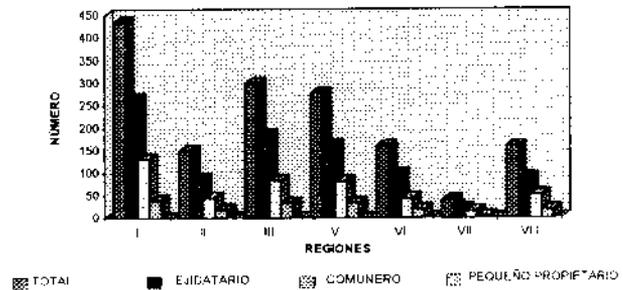
PROGRAMA: PAQUETES DE CONEJOS

REGION	NUMERO				AVANCE			BENEFICIADOS *				%	IMPORTE DEL APOYO GUBERNAMENTAL (EN PESOS)	%
	MUNICIPIO	%	LOCALIDAD	%	U.MEDIDA	CANTIDAD	%	TOTAL	EGIDATARIO	COMUNERO	PEQUEÑO PROPIETARIO			
AVANCL 1er SEMESTRE	42	49	353	98	PAQUETE	797	34	797	479	240	78	34	71 730 00	34
I	18	23	12	5	PAQUETE	435	29	435	265	132	38	29	39 150 00	29
II	19	25	46	20	PAQUETE	150	10	150	87	45	18	10	13 500 00	10
III	16	21	4	2	PAQUETE	300	20	300	184	83	37	20	27 000 00	18
V	8	10	96	39	PAQUETE	277	18	277	162	81	34	18	24 930 00	18
VI	7	9	51	20	PAQUETE	180	10	180	98	43	15	10	14 400 00	10
VII	3	4	25	12	PAQUETE	40	3	40	21	15	4	3	3 500 00	3
VIII	0	8	6	2	PAQUETE	160	10	160	89	52	19	10	14 400 00	10
SUBTOTAL	77	51	249	2	PAQUETE	1,572	88	1,572	866	451	165	86	136,980.00	86
TOTAL	88 **	100	360 **	100	PAQUETE	2,319	100	2,319	1,385	691	243	100	206,710.00	100

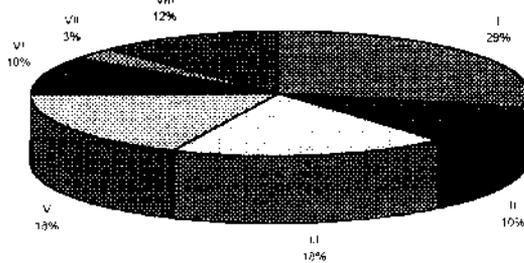
PAQUETES DE CONEJOS



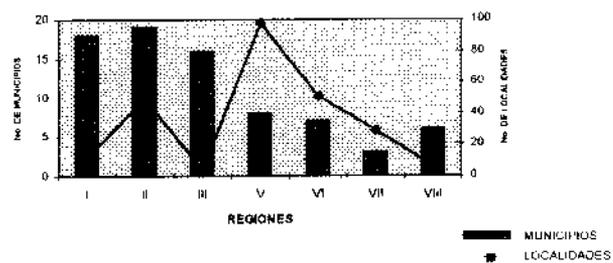
PRODUCTORES BENEFICIADOS



INVERSIÓN EJERCIDA POR REGIÓN (% DE PARTICIPACIÓN)



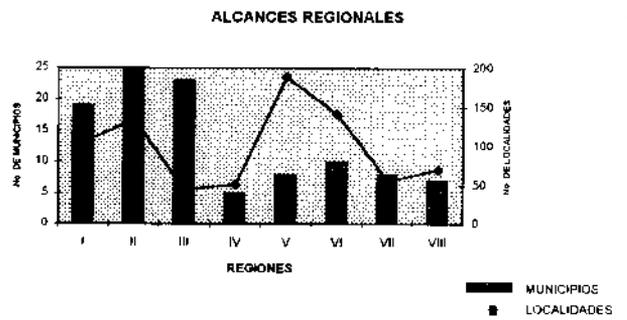
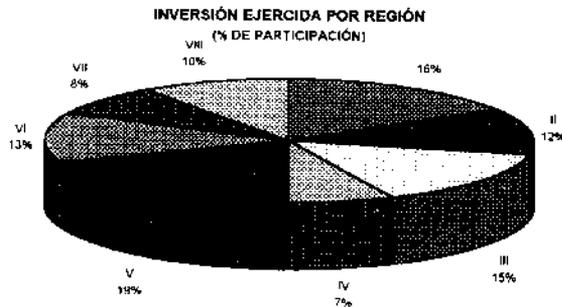
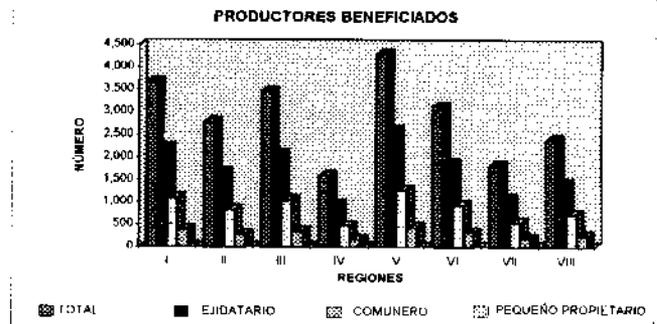
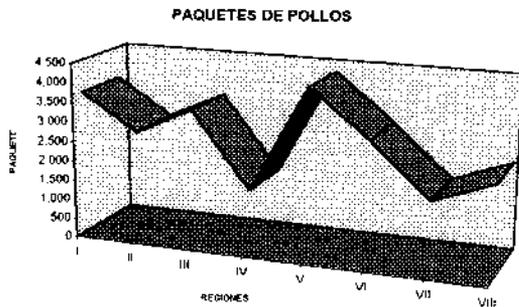
ALCANCES REGIONALES



* La relación de beneficiados está a disposición en las oficinas de las Delegaciones Regionales de Desarrollo Agropecuario respectivas
 ** En el primer y segundo semestre se atendió a los mismos municipios y localidades, por ello no son acumulativos

PROGRAMA: PAQUETES DE POLLOS

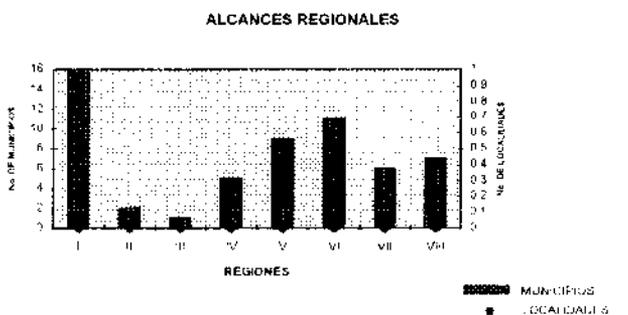
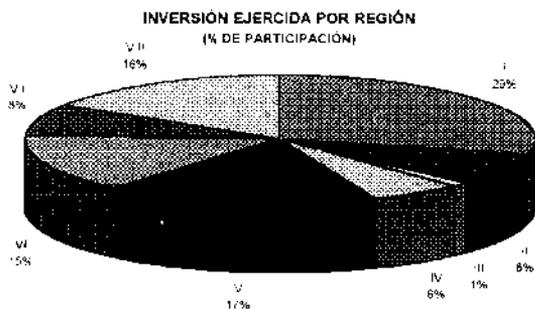
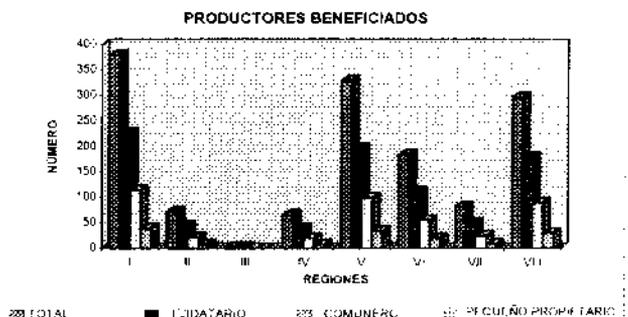
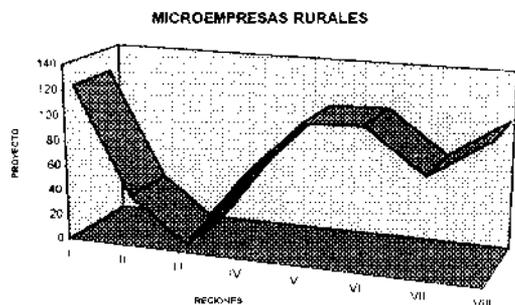
REGIÓN	NÚMERO				AVANCE			BENEFICIADOS *			%	IMPORTE DEL APOYO GUBERNAMENTAL (EN PESOS)	%	
	MUNICIPIO	%	LOCALIDAD	%	U. MEDIDA	CANTIDAD	%	TOTAL	EJIDATARIO	COMUNERO				PEQUEÑO PROPIETARIO
AVANCE Ter SEMESTRE	42	36	236	29	PAQUETE	3,407	13	3,407	2,060	920	427	13	129,456.00	13
I	19	18	106	13	PAQUETE	3,671	16	3,671	2,204	1,079	368	16	141,548.00	16
II	25	24	134	17	PAQUETE	2,772	12	2,772	1,668	825	279	12	105,336.00	12
III	23	21	44	6	PAQUETE	3,462	15	3,462	2,078	1,041	342	15	131,556.00	15
IV	5	5	51	7	PAQUETE	1,595	7	1,595	952	479	164	7	60,610.00	7
V	8	8	189	24	PAQUETE	4,301	19	4,301	2,597	1,273	431	19	165,448.00	19
VI	10	10	141	18	PAQUETE	3,126	13	3,126	1,871	931	324	13	116,786.00	13
VII	8	7	55	7	PAQUETE	1,820	8	1,820	1,063	546	191	8	71,210.00	8
VIII	7	7	70	8	PAQUETE	2,390	10	2,390	1,430	723	237	10	92,870.00	10
SUBTOTAL:	185	84	798	71	PAQUETE	23,137	87	23,137	13,884	6,837	2,356	87	997,346.00	87
TOTAL:	115 **	100	814 **	100	PAQUETE	26,544	100	26,544	15,944	7,817	2,789	100	1,009,832.00	100



* La relación de beneficiados está a disposición en las oficinas de las Delegaciones Regionales de Desarrollo Agropecuario respectivas
 ** En el primer y segundo semestre se atendió a los mismos municipios y localidades por ello no son acumulativos

PROGRAMA: MICROEMPRESAS RURALES

REGIÓN	NÚMERO				AVANCE			BENEFICIADOS			%	IMPORTE DEL APOYO GOBIERNAMENTAL (EN PESOS)	%	
	MUNICIPIO	%	LOCALIDAD	%	U.MEDIDA	CANTIDAD	%	TOTAL	EJIDATARIO	COMUNERO				PEQUEÑO PROPIETARIO
AVANCE 1er SEMESTRE	38	59	VARIAS		PROYECTO	185	24	442	266	135	41	24	531,456.00	18
I	15	26	VARIAS		PROYECTO	121	20	379	227	114	36	27	616,167.00	25
II	3	4	VARIAS		PROYECTO	36	5	71	43	21	7	5	218,139.00	6
III	1	2	VARIAS		PROYECTO	1	1	1	1	0	0	1	14,282.00	1
IV	2	9	VARIAS		PROYECTO	51	10	64	38	19	7	5	160,416.00	5
V	9	16	VARIAS		PROYECTO	106	17	329	197	99	33	23	470,176.00	17
VI	11	19	VARIAS		PROYECTO	108	17	184	110	55	19	13	419,362.00	15
VII	6	10	VARIAS		PROYECTO	75	12	51	48	24	8	5	226,302.00	8
VIII	7	12	VARIAS		PROYECTO	105	17	297	178	85	30	21	465,638.00	16
SUBTOTAL	57	41	VARIAS		PROYECTO	613	76	1,406	943	421	142	76	2,910,343.00	82
TOTAL	64**	100	VARIAS		PROYECTO	802	100	1,844	1,108	558	185	100	3,441,831.00	100

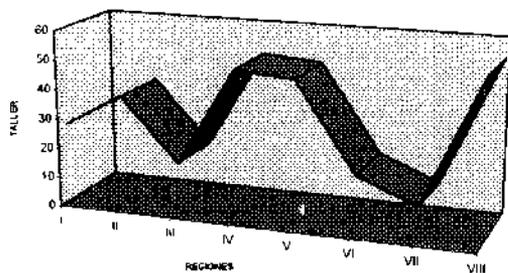


** La relación de beneficiados está a disposición en las oficinas de las Delegaciones Regionales de Desarrollo Agropecuario respectivas
 ** En el primer y segundo semestre se atendió a los mismos municipios por ello no son acumulativos

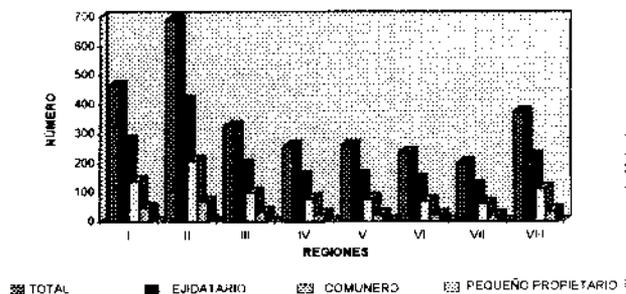
PROGRAMA: TALLERES COMUNITARIOS SINDER

REGIÓN	NÚMERO				AVANCE			BENEFICIADOS *				IMPORTE DEL APOYO GUBERNAMENTAL (EN PESOS)	%
	MUNICIPIO	%	LOCALIDAD	%	LINEADA	CANTIDAD	%	TOTAL	EJIDATARIO	COMUNERO	PEQUEÑO PROPIETARIO		
AVANCE 1er SEMESTRE	29	30	58	22	TALLER	99	27	1,513	907	454	152	35	
I	19	20	27	10	TALLER	27	10	463	278	139	46	17	
II	20	21	38	15	TALLER	38	15	690	414	207	69	25	
III	16	19	17	6	TALLER	17	6	325	194	98	33	12	
IV	4	4	50	19	TALLER	50	19	257	154	77	26	9	
V	5	3	48	18	TALLER	48	18	261	157	78	28	9	
VI	10	10	19	7	TALLER	19	7	237	142	71	24	8	
VII	9	3	11	4	TALLER	11	4	200	120	60	20	7	
VIII	7	8	54	21	TALLER	54	21	372	223	112	37	13	
SUBTOTAL:	99	70	264	78	TALLER	264	73	2,805	1,882	842	281	85	
TOTAL:	86**	100	284**	100	TALLER	363	100	4,312	2,689	1,288	433	100	

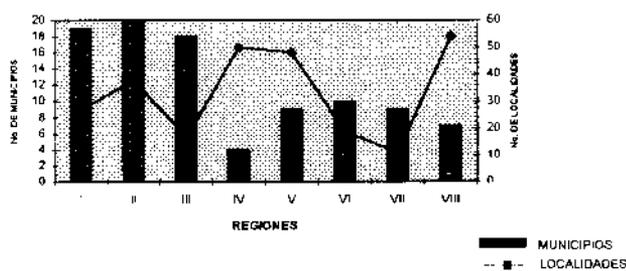
TALLER COMUNITARIO SINDER



PRODUCTORES BENEFICIADOS



ALCANCES REGIONALES

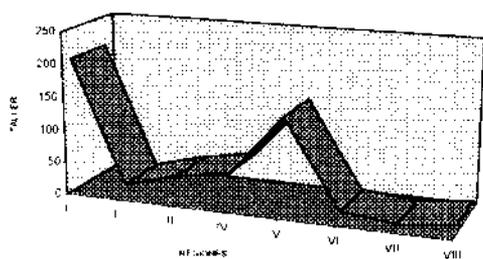


* La relación de beneficiados está a disposición en las oficinas de las Delegaciones Regionales de Desarrollo Agropecuario respectivas
 ** En el primer y segundo semestre se atendió a los mismos municipios y localidades, por ello no son acumulativos.

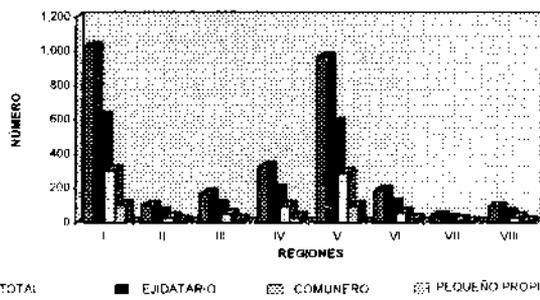
PROGRAMA: TALLERES COMUNITARIOS DE MUJERES EN EL DESARROLLO RURAL

REGIÓN	NÚMERO				AVANCE			BENEFICIADOS *				%	IMPORTE DEL APOYO GUBERNAMENTAL (EN PESOS)	%
	MUNICIPIO	%	LOCALIDAD	%	U.MEDIDA	CANTIDAD	%	TOTAL	EJIDATARIO	COMUNERO	PEQUEÑO PROPIETARIO			
AVANCE 1er SEMESTRE	41	89	132	100	TALLER	328	40	2,918	1,750	876	292	100		
I	18	35	46	35	TALLER	204	42	1,023	614	307	102	35		
II	4	9	4	3	TALLER	16	3	96	58	29	5	3		
III	3	6	3	5	TALLER	38	8	166	100	50	18	6		
IV	4	9	16	12	TALLER	57	11	322	193	97	32	12		
V	10	22	43	33	TALLER	145	30	966	580	290	96	34		
VI	5	11	6	6	TALLER	13	3	185	111	56	18	6		
VII	1	2	2	2	TALLER	4	1	40	24	12	4	1		
VIII	3	6	4	3	TALLER	13	2	92	55	28	9	3		
SUBTOTAL:	46	11	131	100	TALLER	485	60	2,890	1,735	869	286	100		
TOTAL:	46 **	100	132 **	100	TALLER	813	180	2,918 **	1,750	969	292	100		

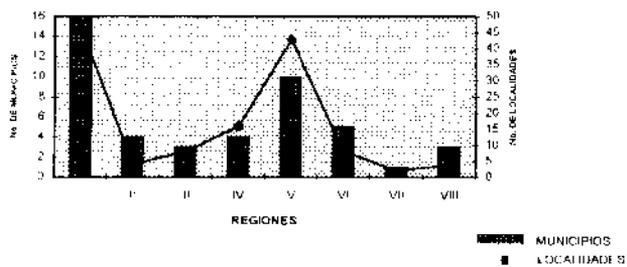
TALLERES COMUNITARIOS DE MUJERES EN EL DESARROLLO RURAL



PRODUCTORES BENEFICIADOS



ALCANCES REGIONALES



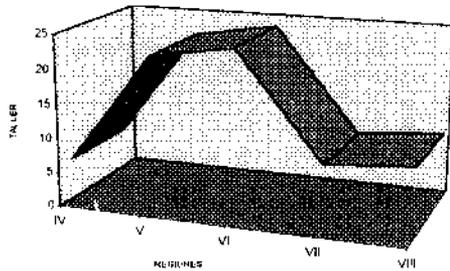
* La relación de beneficiados está a disposición en las oficinas de las Delegaciones Regionales de Desarrollo Agropecuario respectivas

** En el primer y segundo semestre se atendió a los mismos municipios, localidades y productores, por ello no son acumulativos

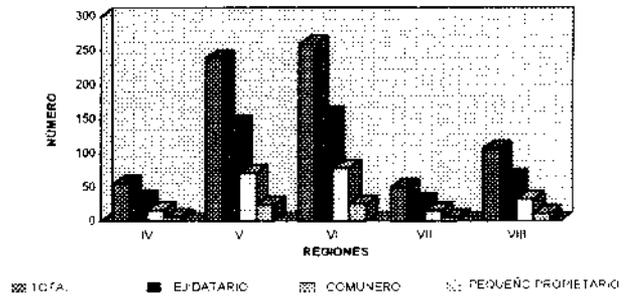
PROGRAMA: TALLERES COMUNITARIOS CIMO-ALIANZA PARA EL CAMPO

REGIÓN	NÚMERO				AVANCE			BENEFICIADOS *			IMPORTE DEL APOYO GUBERNAMENTAL (EN PESOS)		
	MUNICIPIO	%	LOCALIDAD	%	U. MEDIDA	CANTIDAD	%	TOTAL	EJIDATARIO	COMUNERO	PEQUEÑO PROPIETARIO	%	%
AVANCE 1er SEMESTRE	17	100	33	100	TALLER	161	68	1,505	905	452	148	68	
IV	1	10	1	4	TALLER	6	9	55	33	16	5	8	
V	2	20	5	16	TALLER	22	31	238	143	71	24	34	
VI	4	40	10	36	TALLER	24	34	259	155	78	26	36	
VII	2	20	8	28	TALLER	9	12	50	30	15	5	7	
VIII	1	10	4	14	TALLER	10	14	106	83	32	11	15	
SUBTOTAL:	10	100	28	100	TALLER	71	31	708	424	212	72	32	
TOTAL:	17**	100	33**	100	TALLER	232	100	2,213	1,329	664	220	100	

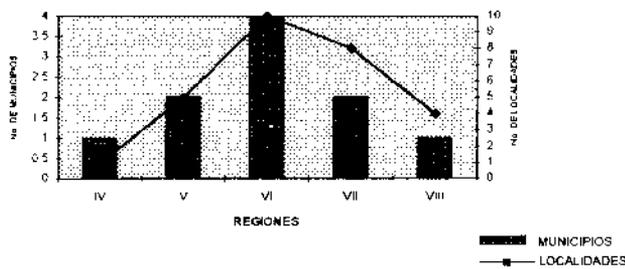
TALLERES COMUNITARIOS CIMO-ALIANZA PARA EL CAMPO



PRODUCTORES BENEFICIADOS



ALCANCES REGIONALES

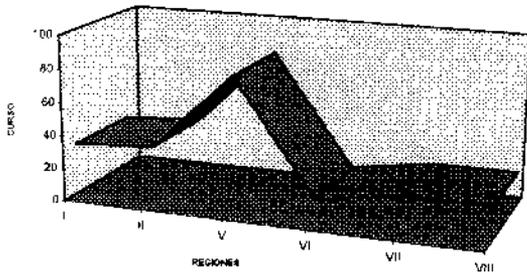


* La relación de beneficiados está a disposición en las oficinas de las Delegaciones Regionales de Desarrollo Agropecuario respectivas.
 ** En el primer y segundo semestre se atendió a los mismos municipios y localidades, por ello no son acumulativos.

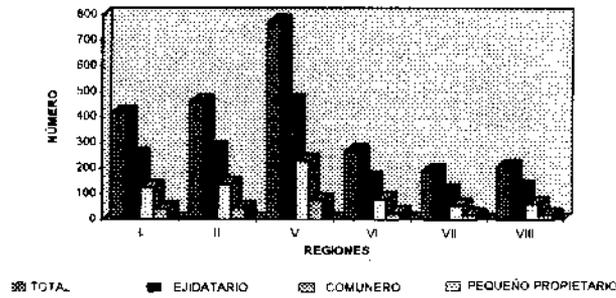
PROGRAMA: CURSOS DE CAPACITACIÓN

REGION	NÚMERO				AVANCE			BENEFICIADOS *				IMPORTE DEL APOYO GUBERNAMENTAL (EN PÉSO)	%
	MUNICIPIO	%	LOCALIDAD	%	U.MEDIDA	CANTIDAD	%	TOTAL	EJIDATARIO	COMUNERO	PEQUEÑO PROPIETARIO		
AVANCE 1er SEMESTRE	39	100	73	87	CURSO	129	39	1,553	979	467	107	40	
I	5	24	26	31	CURSO	31	76	419	251	126	42	18	
II	2	5	2	2	CURSO	34	17	462	277	139	46	20	
V	10	27	26	31	CURSO	81	40	773	464	232	77	33	
VI	4	11	10	12	CURSO	13	7	268	161	80	27	12	
VII	5	14	9	11	CURSO	21	10	190	114	57	19	8	
VIII	7	19	11	13	CURSO	21	10	210	126	63	21	9	
SUBTOTAL:	37	100	84	100	CURSO	201	81	2,322	1,383	697	232	60	
TOTAL:	39 **	100	84 **	100	CURSO	339	100	2,875	2,372	1,164	238	100	

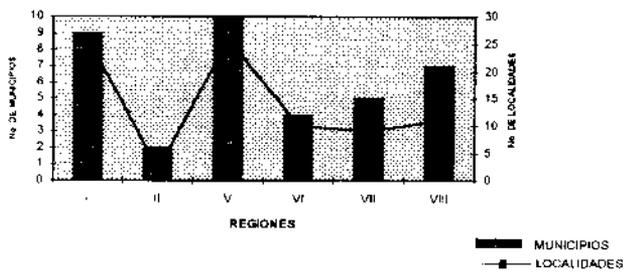
CURSOS DE CAPACITACIÓN



PRODUCTORES BENEFICIADOS



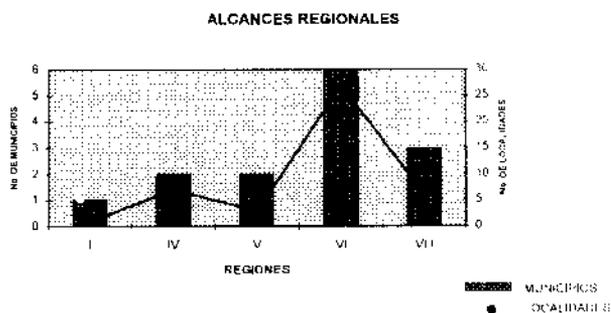
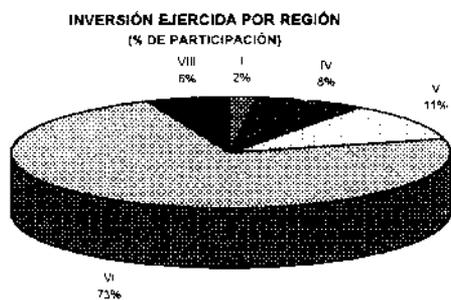
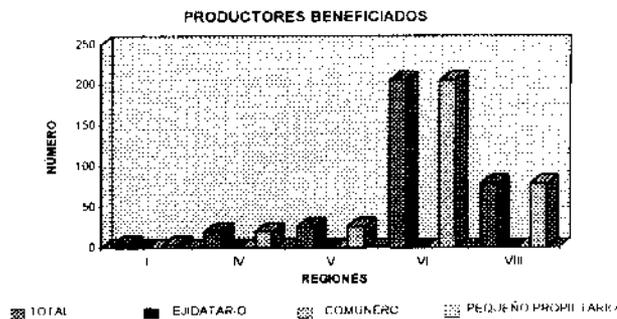
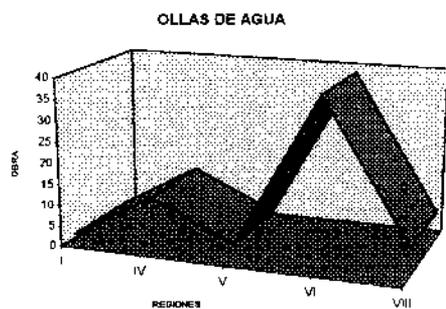
ALCANCES REGIONALES



* La relación de beneficiados está a disposición en las oficinas de las Delegaciones Regionales de Desarrollo Agropecuario respectivas
 ** En el primer y segundo semestre se atendió a los mismos municipios y localidades por ello no son acumulativos

PROGRAMA: OLLAS DE AGUA

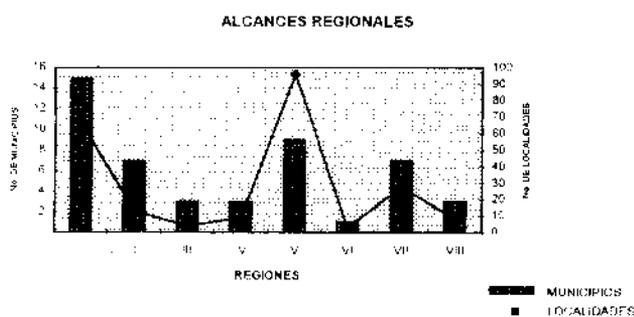
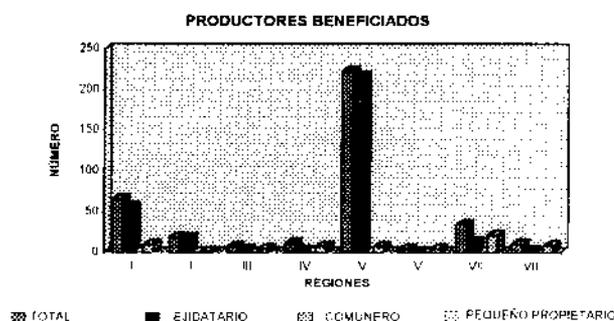
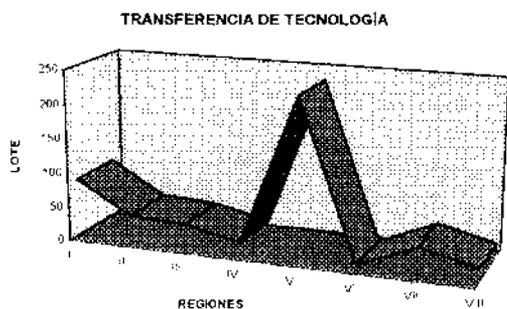
REGIÓN	NÚMERO				AVANCE			BENEFICIADOS *			%	IMPORTE DEL APOYO GUBERNAMENTAL (EN PESOS)	%		
	MUNICIPIO	%	LOCALIDAD	%	U.MEDIDA	CANTIDAD	%	TOTAL	EJIDATARIO	COMUNERO				PEQUEÑO PROPIETARIO	
AVANCE 1er SEMESTRE															
I	1	7	1	2	OBRA	1	2	4	-	-	4	-	14 920 57	2	
IV	2	14	7	16	OBRA	12	21	20	-	-	20	6	49 097 10	8	
V	2	14	3	7	OBRA	3	5	26	-	-	26	8	66 510 40	11	
VI	6	43	27	61	OBRA	39	61	206	-	-	206	61	482 699 56	13	
VII	3	22	6	14	OBRA	7	11	79	-	-	79	24	41 570 43	6	
SUBTOTAL:	14	100	44	100	OBRA	62	100	325	0	0	325	100	658 593 00	100	
TOTAL:	14	100	44	100	OBRA	62	100	326	0	0	326	100	658 593 00	100	



* La relación de beneficiados está a disposición en las oficinas de las Delegaciones Regionales de Desarrollo Agropecuario respectivas.

PROGRAMA TRANSFERENCIA DE TECNOLOGÍA (ICAMEX)

REGIÓN	NÚMERO				AVANCE			BENEFICIADOS *			IMPORTE DEL APOYO GUBERNAMENTAL (EN PESOS)	%		
	MUNICIPIO	%	LOCALIDAD	%	U.MEDIDA	CANTIDAD	%	TOTAL	EJIDATARIO	COMUNERO			PEQUERO PROPIETARIO	
AVANCE 1er SEMESTRE	24	33	48	17	LOTE	145	74	46	11	1	34	11		
I	15	31	66	29	LOTE	65	18	55	56	-	9	17		
II	7	15	13	6	LOTE	39	6	18	17	-	1	5		
III	3	6	4	2	LOTE	34	7	7	3	-	4	2		
IV	3	6	9	4	LOTE	17	4	11	3	1	7	3		
V	9	19	96	42	LOTE	223	56	223	216	-	7	60		
VI	1	2	3	1	LOTE	4	1	4	4	-	4	1		
VII	7	15	28	12	LOTE	40	8	34	13	-	21	9		
VIII	3	6	8	4	LOTE	20	4	10	2	-	8	3		
SUBTOTAL	48	67	227	63	LOTE	472	76	372	310	1	81	88		
TOTAL	72	100	275	100	LOTE	817	190	418	321	2	85	100	12,487,570.00	100

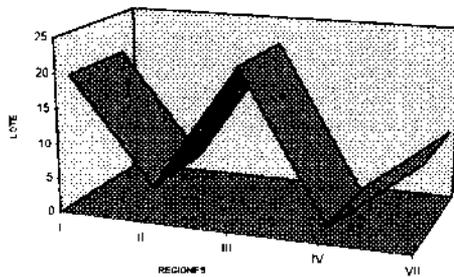


* La relación de beneficiados está a disposición en las oficinas de las Delegaciones Regionales de Desarrollo Agropecuario respectivas

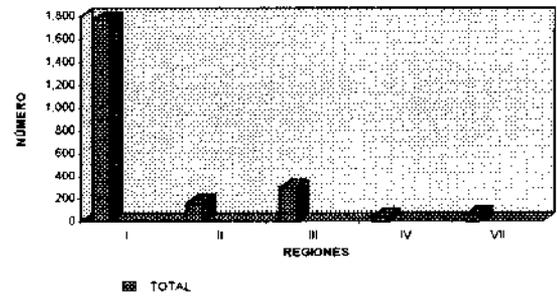
PROGRAMA: TRANSFERENCIA DE TECNOLOGÍA (INIFAP)

REGIÓN	NÚMERO				AVANCE			BENEFICIADOS *			IMPORTE DEL APOYO GUBERNAMENTAL (EN PESOS)	%	
	MUNICIPIO	%	LOCALIDAD	%	U.MEDIDA	CANTIDAD	%	TOTAL	EJIDATARIO	COMUNERO			PEQUEÑO PROPIETARIO
AVANCE 1er SEMESTRE	18	100	40	100	LOTE	217	100	716				31	
I	5	42	3	21	LOTE	19	33	1,765				76	
II	1	8	4	29	LOTE	4	7	159				7	
III	4	34	5	36	LOTE	22	39	294				13	
IV	1	8	1	7	LOTE	1	2	40				2	
VII	1	8	1	7	LOTE	11	19	50				2	
SUBTOTAL	12	100	14	100	LOTE	57	100	2,308				85	
TOTAL:	18**	100	40**	100	LOTE	217	100	2,308**				100	

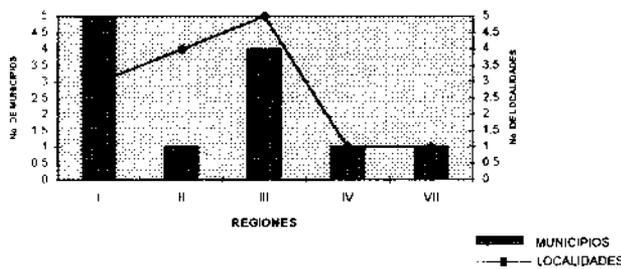
TRANSFERENCIA DE TECNOLOGÍA (INIFAP)



PRODUCTORES BENEFICIADOS



ALCANCES REGIONALES



* La relación de beneficiados está a disposición en las oficinas de las Delegaciones Regionales de Desarrollo Agropecuario respectivas
 ** En el primer y segundo semestre se atendió a los mismos municipios, localidades y productores por ello no son acumulativos

BANCO DE CREDITO RURAL DEL CENTRO, S. N. C.
SUCURSAL BANCARIA TOLUCA



FIDEICOMISO FONDO ALIANZA PARA EL CAMPO DEL ESTADO DE MEXICO FACEM

ESTADO DE FONDO PATRIMONIAL AL
31 DE OCTUBRE DE 1997

(A PESOS)

PATRIMONIO APORTADO

182,474,818.10

26 DE MARZO DE 1996	5,000,000.00
16 DE ABRIL DE 1996	7,977,000.00
25 DE ABRIL DE 1996	353,212.56
15 DE MAYO DE 1996	42,983.00
21 DE MAYO DE 1996	134,837.00
26 DE MAYO DE 1996	2,152,100.00
03 DE JUNIO DE 1996	500.00
04 DE JUNIO DE 1996	1,000,000.00
18 DE JUNIO DE 1996	1,000,517.00
20 DE JUNIO DE 1996	36,000.00
02 DE JULIO DE 1996	8,316,493.00
03 DE JULIO DE 1996	299,838.00
04 DE JULIO DE 1996	8,000,000.00
16 DE JULIO DE 1996	252,815.52
19 DE JULIO DE 1996	9,000,000.00
27 DE JULIO DE 1996	3,751,009.56
31 DE JULIO DE 1996	704,368.80
18 DE AGOSTO DE 1996	2,569,808.00
04 DE AGOSTO DE 1996	9,272,000.00
04 DE AGOSTO DE 1996	1,200,000.00
03 DE AGOSTO DE 1996	11,126.53
21 DE AGOSTO DE 1996	160,000.00
26 DE AGOSTO DE 1996	891,400.00
26 DE AGOSTO DE 1996	3,288,399.00
17 DE SEPTIEMBRE DE 1996	87,700.00
17 DE SEPTIEMBRE DE 1996	1,000,000.00
19 DE SEPTIEMBRE DE 1996 RENDIMIENTOS	59,458.40
03 DE OCTUBRE DE 1996	72,960.66
10 DE OCTUBRE DE 1996	81,659.08
15 DE OCTUBRE DE 1996	58,581.45
17 DE OCTUBRE DE 1996	54,166.10
31 DE OCTUBRE DE 1996	3,621,471.00
03 DE OCTUBRE DE 1996	344,100.00
11 DE OCTUBRE DE 1996	417,682.00
15 DE OCTUBRE DE 1996	62,900.00
31 DE OCTUBRE DE 1996	40,700.00
12 DE NOVIEMBRE DE 1996	208,047.32
25 DE NOVIEMBRE DE 1996	133,042.00
29 DE NOVIEMBRE DE 1996	474,203.74
09 DE DICIEMBRE DE 1996	670,422.40
10 DE DICIEMBRE DE 1996	124,624.34
11 DE DICIEMBRE DE 1996	5,426,205.20
16 DE DICIEMBRE DE 1996	317,076.45
23 DE DICIEMBRE DE 1996	248,090.20
01 DE ENERO DE 1997	6,153,153.00
14 DE ENERO DE 1997	39,499.77
17 DE ENERO DE 1997	161,750.91
21 DE ENERO DE 1997	74,211.52
22 DE ENERO DE 1997	190,835.00
24 DE ENERO DE 1997	3,447,162.00
29 DE ENERO DE 1997	760,309.73
31 DE ENERO DE 1997	146,460.00
10 DE FEBRERO DE 1997	9,000.00
11 DE FEBRERO DE 1997	38,626.50
14 DE FEBRERO DE 1997	475,087.68
17 DE FEBRERO DE 1997	1,250.08
18 DE FEBRERO DE 1997	5,606.70
25 DE FEBRERO DE 1997	56,379.45
27 DE FEBRERO DE 1997	41,663.55
28 DE FEBRERO DE 1997	1,500,000.00
01 DE MARZO DE 1997	1,501,863.94
14 DE MARZO DE 1997	2,918.96
17 DE MARZO DE 1997	5,172.79
18 DE MARZO DE 1997	1,500,000.00
24 DE MARZO DE 1997	4,210,986.46
26 DE MARZO DE 1997	241,688.17
31 DE MARZO DE 1997	533,586.10
02 DE ABRIL DE 1997	857,393.61
08 DE ABRIL DE 1997	20,566.53

BANCO DE CREDITO RURAL DEL CENTRO, S. N. C.
SUCURSAL BANCARIA TOLUCA



FIDEICOMISO. FONDO ALIANZA PARA EL CAMPO DEL ESTADO DE MEXICO FACEM

ESTADO DE FONDO PATRIMONIAL AL
31 DE OCTUBRE DE 1997.

LA PESOS.

11 DE ABRIL DE 1997	520 051 52	
15 DE ABRIL DE 1997	2 058 612 95	
16 DE ABRIL DE 1997	132 369 32	
17 DE ABRIL DE 1997	4 115 70	
18 DE ABRIL DE 1997	500 000 00	
22 DE ABRIL DE 1997	504,175.56	
24 DE ABRIL DE 1997	1 000 000 00	
28 DE ABRIL DE 1997	2 665 512 66	
29 DE ABRIL DE 1997	5 329 192 99	
02 DE MAYO DE 1997	4 037 80	
13 DE MAYO DE 1997	6 434 515 70	
14 DE MAYO DE 1997	15,431 81	
15 DE MAYO DE 1997	10 478 54	
19 DE MAYO DE 1997	247 112 82	
06 DE JUNIO DE 1997	294 303 47	
11 DE JUNIO DE 1997	153 113 54	
18 DE JUNIO DE 1997	1 531 705 41	
19 DE JUNIO DE 1997	335 506 06	
19 DE JUNIO DE 1997	804 66	
20 DE JUNIO DE 1997	3 633 97	
02 DE JULIO DE 1997	3 003 150 00	
09 DE JULIO DE 1997	173 627 92	
10 DE JULIO DE 1997	5 652 21	
13 DE JULIO DE 1997	89 980 64	
17 DE JULIO DE 1997	1 627 987 75	
18 DE JULIO DE 1997	11 095 69	
22 DE JULIO DE 1997	530 590 69	
24 DE JULIO DE 1997	647 61	
28 DE JULIO DE 1997	5 547 231 84	
31 DE JULIO DE 1997	5 896 54	
01 DE AGOSTO DE 1997	3 146 300 00	
05 DE AGOSTO DE 1997	155 021 29	
11 DE AGOSTO DE 1997	476 850 45	
14 DE AGOSTO DE 1997	19 556 60	
21 DE AGOSTO DE 1997	3 610 22	
06 DE SEPTIEMBRE DE 1997	401 818 00	
17 DE SEPTIEMBRE DE 1997	453 915 00	
18 DE SEPTIEMBRE DE 1997	225 000 00	
19 DE SEPTIEMBRE DE 1997	1 563 000 00	
23 DE SEPTIEMBRE DE 1997	110,525 26	
1 DE OCTUBRE DE 1997	55,525 01	
15 DE OCTUBRE DE 1997	1 197,895 22	
23 DE OCTUBRE DE 1997	3 401,629 98	

M A S .**REMANENTE DE EJERC. ANTERIORES**

1 9 9 5	0 00	1 491,425 31
1 9 9 6	1 491 425 31	

REMANENTE DEL EJERCICIO

1 401 082 29

MENOS:

APLICACIONES PATRIMONIALES		-162 815 857 70
26 DE ABRIL DE 1996	10 008 060 00	
16 DE MAYO DE 1996	396,202 60	
23 DE MAYO DE 1996	770 000 00	
10 DE JUNIO DE 1996	3 000 000 00	
17 DE JUNIO DE 1996	1 000 000 00	
09 DE JULIO DE 1996	9 617 586 00	
VARIAS GANADO MEJOR	578 000 00	
VARIAS PROG. MECANIZACION	2 563 237 14	
16 DE JULIO DE 1996	594 000 00	
09 DE AGOSTO DE 1996	6 608 500 00	
20 DE AGOSTO DE 1996	3,060,808.00	
VARIAS PROG. GANADO MEJOR	1 050,000 00	
VARIAS PROG. MECANIZACION	1 609 371 90	
20 DE AGOSTO DE 1996	315,987 00	
02 DE SEPTIEMBRE DE 1996	13 290 179 00	
03 DE SEPTIEMBRE DE 1996	82 215 00	
06 DE SEPTIEMBRE DE 1996	14 614 80	
11 DE SEPTIEMBRE DE 1996	6,277.83	
12 DE SEPTIEMBRE DE 1996	375,000 00	

BANCO DE CREDITO RURAL DEL CENTRO, S. N. C.
SUCURSAL BANCARIA TOLUCA

FIDEICOMISO FONDO ALIANZA PARA EL CAMPO DEL ESTADO DE MEXICO FACEM

ESTADO DE FONDO PATRIMONIAL AL :
31 DE OCTUBRE DE 1997

(\$ PESOS)

13 DE SEPTIEMBRE DE 1996	11,265.16
19 DE SEPTIEMBRE DE 1996	209,568.27
24 DE SEPTIEMBRE DE 1996	4,851.90
26 DE SEPTIEMBRE DE 1996	202,500.00
26 DE SEPTIEMBRE DE 1996	5,297.75
26 DE SEPTIEMBRE DE 1996	2,644,340.32
27 DE SEPTIEMBRE DE 1996	357,345.00
29 DE OCTUBRE DE 1996	1,288,303.00
29 DE OCTUBRE DE 1996	344,100.00
31 DE OCTUBRE DE 1996	103,000.00
31 DE OCTUBRE DE 1996	2,925.23
1 DE DICIEMBRE DE 1996	155,753.00
13 DE DICIEMBRE DE 1996	4,394,400.00
13 DE DICIEMBRE DE 1996	1,004,001.40
14 DE DICIEMBRE DE 1996	413,278.54
15 DE DICIEMBRE DE 1996	288,223.84
18 DE DICIEMBRE DE 1996	5,517,503.80
23 DE DICIEMBRE DE 1996	348,000.20
23 DE ENERO DE 1997	100,000.00
23 DE ENERO DE 1997	5,271,180.80
30 DE ENERO DE 1997	106,133.50
30 DE FEBRERO DE 1997	140,100.00
10 DE FEBRERO DE 1997	57,558.24
13 DE FEBRERO DE 1997	38,400.82
14 DE FEBRERO DE 1997	1,137,600.00
17 DE FEBRERO DE 1997	15,342.00
19 DE FEBRERO DE 1997	4,246.00
21 DE FEBRERO DE 1997	223,258.04
21 DE FEBRERO DE 1997	3,790,000.00
26 DE FEBRERO DE 1997	107,353.80
23 DE MARZO DE 1997	100,000.00
24 DE MARZO DE 1997	1,100,000.00
26 DE MARZO DE 1997	1,000,000.00
27 DE MARZO DE 1997	309,000.00
28 DE MARZO DE 1997	340,490.00
31 DE MARZO DE 1997	300,000.00
31 DE MARZO DE 1997	418,150.00
31 DE MARZO DE 1997	156,000.00
31 DE MARZO DE 1997	147,888.00
31 DE MARZO DE 1997	450.00
02 DE ABRIL DE 1997	8,400,000.00
03 DE ABRIL DE 1997	20,566.53
10 DE ABRIL DE 1997	3,443,747.00
16 DE MAYO DE 1997	4,850,000.00
21 DE MAYO DE 1997	13,600.88
21 DE JUNIO DE 1997	6,100,000.00
22 DE JUNIO DE 1997	122,450.00
24 DE JUNIO DE 1997	13,064.00
24 DE JUNIO DE 1997	80,017.00
24 DE JUNIO DE 1997	3,633.94
24 DE JUNIO DE 1997	16,500,000.00
24 DE JUNIO DE 1997	3,150.00
25 DE JULIO DE 1997	81,473.00
15 DE JULIO DE 1997	5,000,000.00
27 DE JULIO DE 1997	13,451,825.00
05 DE AGOSTO DE 1997	13,877.35
05 DE AGOSTO DE 1997	35,000.00
11 DE AGOSTO DE 1997	469,577.50
29 DE AGOSTO DE 1997	1,249,500.00
03 DE SEPTIEMBRE DE 1997	360,000.00
04 DE SEPTIEMBRE DE 1997	365,000.00
25 DE SEPTIEMBRE DE 1997	480,000.00
26 DE SEPTIEMBRE DE 1997	7,740,000.00
26 DE OCTUBRE DE 1997	1,484,973.00
27 DE OCTUBRE DE 1997	43,928.29
31 DE OCTUBRE DE 1997	7,106,883.00

PATRIMONIO NETO

\$

2,551,468.00

REVISO

FORMULO

ING. FEDERICO YERENA OPPENHEIMER
GERENTEC. HECTOR ESPINOZA ORTEGA
CONTADOR GENERAL

BANCO DE CREDITO RURAL DEL CENTRO, S. N. C.
SUCURSAL BANCARIA TOLUCA



FIDEICOMISO: FONDO ALIANZA PARA EL CAMPO DEL ESTADO DE MEXICO FACEM

ESTADO DE POSICION FINANCIERA AL :
31 DE OCTUBRE DE 1997.

(A PESOS)

<u>A C T I V O</u>		<u>PASIVO Y PATRIMONIO</u>	
		<u>PASIVO</u>	
BANCOS	2,551,468.00	ACREEDORES DIVERSOS	1.00
		<u>PATRIMONIO</u>	
		PATRIMONIO APORTADO	162,474,816.16
		APLICACIONES PATRIMONIALES	-162,815,857.70
		REMANENTE LÍQ. EJERC. ANTERIORES *	1,481,426.57
		RESULTADOS DEL EJERC. EN CURSO **	1,401,982.29
			2,551,468.00
SUMA DEL ACTIVO	\$ <u>2,551,468.00</u>	SUMAN EL PASIVO Y PATRIMONIO	\$ <u>2,551,468.00</u>
		<u>CUENTAS DE ORDEN</u>	

EL PRESENTE ESTADO DE CONTABILIDAD SE FORMULO DE ACUERDO CON LAS DISPOSICIONES DE CARACTER GENERAL EMITIDAS AL EFECTO POR LA COMISION NACIONAL BANCARIA ENCONTRANDOSE REFLECTADAS EN EL EN SU CONJUNTO LAS OPERACIONES EFECTUADAS POR EL FONDO HASTA EL DIA DE SU FECHA LAS CUALES SE REALIZARON CON APEGO A LAS SANAS PRACTICAS Y A LAS NORMAS LEGALES Y ADMINISTRATIVAS APLICABLES, Y FUERON REGISTRADAS DE MANERA CONSISTENTE EN LAS CUENTAS QUE CORRESPONDEN CONFORME AL CATALOGO DE CUENTAS OFICIALES VIGENTES.

REVISO

FORMULO

ING. FEDERICO YERENA OPPENHEIMER
GERENTE

C. HECTOR ESPINOZA ORTEGA
CONTADOR GENERAL